





PASEO DE LA CASTELLANA



CAL



ZAFIRO SOFTWARE DI

Silve, 9 - 38010 Medical Trais, 241 94 24 - 241 98 35

Tels, 93,209,33,65, 205,37,33

Precio 50.000

Precio 40.005 IRO

Pre

EDITORIAL



R.I.P.

¿Qué está ocurriendo últimamente? Los usuarios de informática en general, y los videoadictos en particular se están quedando sin la prensa especializada que animaba este sector.

Desde hace ya unos cuantos meses varias revistas de este sector y un progra-

ma de radio, han visto cerradas sus puertas.

De hecho, ¿qué ocurrió con MSX Magazine, con INPUT Sinclair e INPUT Commodore? ¿Por qué quedaron «colgados» miles de usuarios?

¿Por qué en nuestro país no hay ninguna revista de AMIGA, cuando en el

resto de Europa existen gran número de ellas?

La guerra entre compañías produce un desgaste que está matando al sector, un desgaste que sólo los más fuertes están resistiendo. Debido a esto el reciente cierre del entrañable Sábado Chip (que a todos encandiló en más de una ocasiódn desde el dial de la cadena COPE). También hemos tenido que lamentar el cierre de INPUT Micros, añoraremos sus inigualables mapas (que ninguna otra revista del sector ha podido superar), y también echaremos de menos a PC Fórum, una revista sobre PC compatibles con un dinamismo fuera de lo común.

Desde estas líneas desear que sean las últimas que desaparezcan de los quioscos, creando ese vacío tan desalentador. En la variedad radica la vida de la informática, y sin variedad, el mundo de los videojuegos acabará siendo un mun-

do muerto.

LISTA DE VENTAS

🔞 sta lista responde al criterio de oficiales de Galerías Préciados.



SPECTRUM

- DESOLATOR PACK ERBE GOLD SILVER BRONZE
- 4 DALEY THOMPSON 5 ASPAR GP MASTER
- 6 FRIGHTMARE
- **TYPHOON**
- 8 TARGET RENEGADE 9 6 PAK VOL. 3 10 METROPOL



AMSTRAD

- PACK ERBE
- ASPAR GP MASTER
- SABOTEUR II
- TARGET RENEGADE MAD MIX GAME

- 9 GUNSHIP
- 10 MORTADELO Y FILEMON



COMMODORE

- TYPHOON

- 4 THE TUBE 5 PACK ERBE 6 SALAMANDER 7 OVERLANDER 8 6 PAK VOL. 3 9 RASTAN

- 10 SAMURAI WARRIOR



MSX

- SUPER TRITORN
- F-1 SPIRIT
- SILENT SHADOW
- GOODY

- 5 SALAMANDER 6 PACK ERBE 7 ASPAR GP MASTER 8 ANANAS 9 ORMUZ

- 10 MAD MIX GAME

PC

- 1 PROHIBITION
- 2 LA ABADIA DEL CRIMEN 3 IKARI WARRIOR

- LIVINGSTONE SUPONGO
- PLATOON DARK CASTLE
- SDI
- 9 KUBERT
- 10 TETRIS

LISTA DE REDACCION

La lista de redacción está confeccolaboradores y redactores. Esta lis-ta está basada en las últimas noveda-des que se van recibiendo en la remes no comenzaremos con este apartado de nuestro Mega-ten.

LISTA DE VOTACIONES

Esta es vuestra lista. Un TOP en el tores abiertamente. Esta lista se rea-

bidos mediante el cupón adjunto.
Una vez efectuado el recuento de votos incluimos el número uno de cada sistema, la compañía original y el distribuidor del programa. Am-pliaremos con más detalles esta lista

Los agraciados con "el juego del mes", al término del sorteo corres-Joystick, han sido: Manuel Jesús Ruiz

Francisco Gómez Laseca

Jesús Gutiérrez Arévalo

(Tarragona) David Gutiérrez Rubic

(Córdoba) Juan Carlos Alvarez Vicens

Ignacio Montero Araque

(Alicante)
Guillermo Carbonell Morell
(Barcelona)

S	J	M	A	R	I	O
Editorial Navidades, no	ovedad	es.				3
Mega Ten ¡Qué lío de lis						4
Sumario Elemental, qu		Watson				4
Mega News			ı cava.			6
Más pokes q	ue na	die				15
The Ancient						17
Frontiers Zafiro nos pro			mega-hit.			21
Deluxe Phot	olab					24
	P					
Club SEGA Este mes con	тара.					30
Barbarian Este sí que es	un jue	go bárbar	o.			45
Gunship Para cuando						49
Arcade Los juegos de						52
F-19 Mejor que el						56
BBS Tu primer acc						59
PACK MSX						60





no de los sueños de todo loco informático es tener en su poder una máquina de 16 bits, como el Atari ST o el Amiga. Máquinas ambas que asombran tanto a expertos como a profanos con sus excepcionales características gráficas y sonoras, junto a sus potentes procesadores.

Pero en este mundo de la informática todo se mueve a velocidad de vértigo, tanto es así que hace ya algunos meses que ha aparecido en el Reino Unido un ordenador que hace sombra a estos dos grandes de la informática.

La máquina a la que hacemos referencia es el ARQUIMEDES. Con unas capacidades gráficas y sonoras que sobrepasan ampliamente a los Atari ST y Amiga, y con unos precios tan ajustados que hacen incluso que sospechemos del vendedor, esta máquina está, sin lugar a dudas, predestinada a ocupar un lugar de privilegio dentro del mundo de la informática en los próximos años.

en los próximos años.

ARQUIMEDES es un producto de Acorn, una empresa que no ha tenido de momento mucha suerte en este voraz mundo de los ordenadores. Recordemos que ya intentó, alrededor de 1981 y 1982, abrirse paso entre los grandes, Sinclair y Commodore, sin tener mucho éxito fuera del mercado británico. Pero el paso del tiempo ha producido muchos cambios en la empresa, que este año con un nuevo estilo de producción presentó la flamante máquina.

Uno de los problemas importantes que se encuentra una empresa a la hora de lanzar al mercado un producto de estas características es si éste va a tener un buen apoyo, tanto en software como en hardware, de etros grupos o empresas. Acorn, por lo visto, ha conseguido superar ya, en el medio año que el ordenador lleva en el mercado inglés, este gran obstáculo, y son varias las empresas que ya desarrollan productos para el Arquímedes. Sirva como ejemplo el último producto de la prestigiosa firma inglesa Firebird que ha lanzado últimamente para el Arquímedes una versión de su gran éxito VIRUS, con unos asombrosos efectos tanto sonoros como gráficos que aprovechan a fondo el potencial del ordenador.

do el potencial del ordenador. Veamos las capacidades de la má-

Configuración: el Arquimedes se

ARQUIMEDES. LA REVOLUCION

UN FIN DE AÑO EXPLOSIVO

Sobre estas mismas fechas, cada año, las compañías de software nos sobrecargan de una cantidad enorme de programas. Los lanzamientos que se están produciendo fuera de nuestro país, concretamente en Europa, los comentamos a continuación con una breve reseña. Hay que prepararse, a todos los efectos, ya que la mayoría de los mismos llegarán a nuestro mercado en breve.

presenta en dos versiones básicas, el 305 y el 310. 305, con unidad central, teclado separado, ratón, disco de 3 1/2". 310, con unidad central, teclado separado, ratón, disco de 3 1/2", y monitor en color. Memoria: 305, 512 Kilobytes.

310, 1 Megabyte. Procesador: Acorn ARM, de 32 bits, construido con características RISC (Reduced Instruction Set Code), es decir con el set de instrucciones reducido, lo que le confiere una mayor velocidad a la hora de decodificar las mismas. Este es uno de los puntos fuertes del Arquimedes, que le aporta la capacidad de ser uno de los ordenadores más veloces que actualmen-

te hay en el mercado. Resolución: 320×256, con 256

colores 640×256, con 16

colores

640×512, con 16

colores

Sonido: Sonido en estéreo de 16 canales y seis octavas. Otra de las mejores características del ordena-dor. Puede producir con igual o mejor fidelidad cualquier melodía o efecto sonoro que se pueda producir en un sintetizador.

Salidas de vídeo: Compuesto y RGB.

Disco: De 3 1/2", con una capacidad de 800 K formateado.


Ports: Los normales paralelos, serie y uno exclusivo de ampliación. Ports para joystick y mouse y IEC320 de vídeo.

Como habréis observado, el Arqui-medes es un producto revolucionario en el sector de los "profesionales-do-mésticos", que posiblemente creará una revolución en este mundo asemejable a la que en su día produjo Sinclair con sus Spectrum's o Apple con sus Macintosh.

Desgraciadamente no hay esperanzas de momento de que el ordenador sea distribuido en nuestro país, pero esperamos que pronto alguna empresa con visión de futuro se decida a traer a nuestro país esta maravi-

EMMANUELLE

La pasión, el exotismo, la acción y la sensualidad están reunidas dentro






de fuertes emociones que todos los jugadores de este programa sentirán al contemplar a Emmanuelle. La compañía Tomahawk comercializa este programa en Francia para Atari, Amiga, Amstrad, e IBM PC y Compatibles.




L LIBRO DE LA SELVA

Parece ser que la compañía Cocktel Vision tiene ganas de sorprendernos con fabulosos programas de gráficos fantásticos. Ahora le ha tocado el turno a un clásico de Walt Disney, el Libro de la Selva. 40 escenas con animación en tres dimensiones y los mismos personajes de la película que lleva su nombre. Estará disponible en Atari, Amiga, PC y Amstrad.



CRAZY CARS II

Después de haber disfrutado de los excelentes gráficos que nos deparó la primera parte de Crazy cars, re-sulta que la compañía Titus ya nos tiene preparada su continuación. Estará disponible para las versiones de Spectrum, Amstrad, Amiga, Atari, Commodore, e IBM PC y Compati-



FE DE ERRATAS

n el número 2 de Mega Joystick, en esta misma sección, informamos sobre la noticia de la distribución oficial por parte de Discovery y de dos pro-ductores: el programa After Burner para los ordenadores domésticos y un nuevo joystick de la marca Konix. No desmentimos la noticia, tan sólo hay que aclarar que el distribuidor oficial de estos productos es Proein, S.A., mientras que Discovery tan sólo es el distribuidor de los mismos para la zona de Cataluña. Lamentamos esta confusión para los compradores de


MEGA (W)



Bajo estas líneas podemos observar varias escenas de este juego. Gráficos espectaculares para un juego que, gracias a la publicidad del film, se convertirá en un número uno.

GALACTIC CONQUEROR

En los límites de la galaxia el planeta Gallion está amenazazado por una desproporcionante invasión de conquistadores res de mundos. Sólo tú podrás liberar al planeta de la esclavitud. Aunque estamos un poco hartos de las mismas misiones de de siempre, la cumpliremos en Atari, PC o Amiga. De Titus.



¿QUIEN ENGAÑO A ROGER RABBIT?



La adaptación del increíble film de Steven Spielberg ha sido conversio-


nada, en un principio, para los ordenadores nadores Amiga, aunque está previsto su pronta conversión para las versiones Atari ST y PC. Cómo no, gráficos tan sofisticados sólo podían provenir de una compañía destacada en este aspecto: Cocktel Vision.





M S X

















MND GAMES ESPANA, S.A.

MARIANO CUBI,4 entlo. tel. 2183400 - 08006 BARCELONA

MEGA

SOBRE LA TRILOGIA DE TOLKEN:








- SDI. La guerra nuclear ha comenzado. El terror se está apoderando de la Tierra. El Este y el Oeste se están destrozando en el espacio. Ha comenzado la denominada guerra de las galaxias. Evita la catástrofe en cualquiera de las siguientes versiones: Commodore 64, Spectrum o Atari ST.

- Si tú estás sólo, defiéndete de la amenaza biológica de R-Type. Próximamente en Commodore, Spectrum, Amstrad, Atari y Amiga.

After Burner, de todos conocido, no tiene más explicaciones. Tan sólo decir que estará disponible para Commodore 64, Amstrad, Spectrum, Atari ST, Amiga y también MSX.

Estos tres juegos mencionados son conversiones de Sega para nuestros ordenadores domésticos. Sin embargo SDI y After Burner son conver-siones de Activision, mientras que R-Type esté comercializándose bajo el sello de Electric Dreams.



Para los amantes de los juegos interactivos, para los que hayan disfrutado de las otras partes de la trilogía, aquí llega War in middle Earth. Si alguna distribuidora nacional nos importa el programa de Melbourne house, éste se encuentra disponible en Atari, Amiga, Commodore 64, PC, Apple II, Amstrad y Spectrum.



TIGER ROAD

De la antigua China, lugar de culto para las artes marciales, nos llega Lee Wong, supremo estudiante de estas artes en el templo Rin. Tiene una misión que cumplir: eliminar la escoria de Oriente y rescatar a unos niños esclavizados. Magia y acción, ninjas voladores y dragones acrobáticos nos esperan en la desesperante aventura de Capcom para Commodore, Amstrad, Spectrum, Atari ST y Amiga. Próximamente en tus pantallas.



SERMA, MEJOR QUE NUNCA

n esta pasada edición del S.I.M.O., Serma software tuvo ocasión de promocionar sus propios programas en colaboración con Amstrad, durante el día 22, ocupando el stand de los or-denadores de 8 bits –CPC y Sinclair–.

Durante su paso por la feria, Serma re-galó más de 500 balones y discos voladores, además de posters y catálogos. Una promoción que, sin duda, sentará bien a una nueva serie de títulos para las próxi-mas fiestas navideñas: Airborne Ranger para Spectrum y Amstrad, Gunship de Atari, Pirates de PC, y F-19, también para

Por otro lado, y como dato anecdótico, felicitar al equipo de fútbol patrocinado por Serma por la cantidad de éxitos acusto de como de mulados en la presente temporada. Este equipo, formado por muchachos de Móstoles, posa para nosotros en la fotografía adjunta mostrándonos sus nuevas camisetas. ¡Animo y adelante! •



INAUGURACION OFICIAL DE NDS LA NUEVA TIENDA DE SERMA

pasado día 25 de noviembre tuvo lugar la inauguración oficial de una tienda para software y hardware, NDS, ubicada en la calle Bravo Murillo, 45 de Madrid. Al cócktel de invitación celebrado a las ocho de la tarde asistieron di-versas personalidades de las compañías y distribuidoras de software nacionales; en-tre éstos cabe destacar la presencia de Dro Soft, Dinamic o Erbe, entre otros. Esta nueva tienda, dedicada exclusivamente al software y hardware para ordenadores tiene dos claros cometidos: uno, asistir al profesional del hardware y de ordenado-res PC y compatibles, y otra segunda rama de asistencia al comprador de videojue-gos, tanto a nivel de comercio como de venta por correo. La atención dedicada al cliente sigue siendo tan buena como en los buenos tiempos de Konami shop. Así que ya lo sabes.

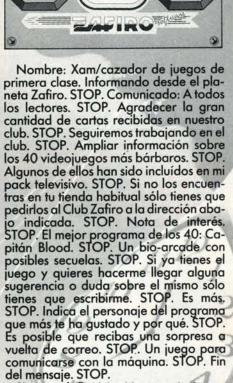


lectores. Según el mismo Xam está a punto de aparecer, en el momento de escribir estas páginas, el programa "el Equipo A", basado en la popular serie de televisión. El juego dispondrá de dos versiones: una para ser utilizada con la pistola Gun stick, y una segunda versión simple con el manejo habitual del joystick. Los sistemas en los que aparecerá el juego, en un principio, son Amstrad, Atari ST, Spectrum y MSX. Es más, esta misma fuente nos ha informado de la programación de más juegos, proximamente, para la pistola Gun stick. Por lo visto Zafiro es una de las pocas compañías nacio-

NOVEDADES ZAFIRO

am, el conocido personaje televisivo que nos presenta el pack navideño de Zafiro nos ha informado de una serie de noticias de gran interés para los nales que se está dedicando a la programación de este periférico con grandes posibilidades.

Más noticias. Ahora por la compra de cualquier videojuego Zafiro en formato



NOMBRE: XAM/CRZADOR

DE JUEGOS DE PRIMERA CLASE ■ PLANETA: ZAFIRO

Xam y el Capitán Mega te invitan a participar en el sorteo de una serie de regalos sorpresa. Para ello sólo has de contestar nuestro cupón y remitirlo a: Xam, Ferran Agulló, 24. 08021 Barcelona.

10110




CUPON

CAPITAL BLOOD.
Mi personaje favorito es
porque
Nombre
Nombre
Apellidos
Direction
Población
Provincia

No se admiten fotocopias del cupón.

NO EXCUSES

No hay excusas para jugar a uno de los programas más adictivos en tres dimensiones, no excuses. Ni tampoco para no hacerlo con Power Play, el juego de los dioses, un programa basado en la mitología griega. Arcana nos sorprenderá con dos excelentes videojuegos para los ordenadores de 16 bits, Atari y Amiga.





SYSTEM 4, DESPUES DEL S.I.M.O.

inalizado el S.I.M.O. System 4, una de las compañías que más destacó en la pasada feria, se prepara para la noche de Reyes. Del paso coreográfico, imitación a los mejores juegos de la compañía por parte de un ballet infantil, el stand con system 4 se llenó de curiosos, ávidos de deleitarse con una buena interpretación. Y cómo no, ésta corrió a cargo de la coreografía de un importante ballet: Black & White.

También durante la temporada navideña se han empezado a comercializar una gran gama de títulos. System 4 siempre ha destacado por la gran avalancha de nuevas referencias que, mes a mes, nos viene ofreciendo. Los más destacados en este último mes han sido Frankie y Tensión, del equipo de programación SPE, ya a la ven-ta en versión MSX. Dark side y Total eclipse ya disponibles en las versiones de Spectrum, Amstrad, Strip poker II plus, como se anunció en un anterior número, aparece para las versiones de Spectrum, Amstrad, MSX, PC y Compatibles, Atari ST y Amiga. Blueberry, Asterix, y Lucky Luke, ya traducidos al español, se encuentran disponibles para las versiones de Spectrum, Atari ST y PC y compatibles. Circus game, y Superman, aparecen para los ordenadores de 8 bits, aparte de incluirse las versiones de Atari ST y PC y Compatibles.

Para terminar, añadir que nuevas referencias se han incorporado al catálogo de serie barata. Y una última noticia, se nos ha informado de la compra de veinticinco nuevos programas para MSX de los que próximamente desvelaremos sus títulos.

próximamente desvelaremos sus títulos.

MEGA

THE BOBBY YAZZ SHOW



Te presentamos el show televisivo más gracioso de la televisión mundial. En este show requerirás reflejos, nervios de acero, y una pasión por ganar, con una adicción sin precedentes en un programa de la compañía Destiny. Proximamente en Spectrum, Commodore, Atari, Amiga e IBM PC y Compatibles.



PURPLE SATURN DAY

Una fantástica carrera en tres dimensiones a través de los anillos de Saturno. Una visión subjetiva del espacio por parte de la compañía Exxos. En estos momentos se distribuye en Francia para Atari, Amiga, Amstrad, Commodore, PC y Compatibles.

TINTIN SOBRE LA LUNA

Ya tenemos la adaptación del popular cómic para nuestros ordenadores. Aquellos que pudieron disfrutar de esta historia se deleitarán con esta aventura del conocido Tintín. Para deleite de adultos y jóvenes, Infogrames nos traerá el programa para Amstrad, Amiga y Atari. ●

TITAN

Titan es un juego laberíntico, con un fondo al estilo Gaunlet, y una bola que se desplaza por diversas habitaciones. Titus nos traerá el programa en Amiga, Atari, PC, Amstrad, Spectrum y Commodore 64.



MATA HARI

Espionaje y acción es lo que conlleva este juego de Loriciels, disponible fuera de nuestras fronteras para Atari ST y Amstrad.

PREPARA DRO SOFT PARA ESTAS FECHAS?



or lo pronto y para comenzar, nada más y nada menos, que la conversión para PC y compatibles del estupendo programa Deluxe Paint II. Tan original como su anterior versión en Amiga, el precio de venta al público oscila sobre las 20.000 ptas.—Para más detalles de este diseñador consultar el artículo sobre el mismo en Mega Joystick 3—.

Hay que añadir a los nuevos lanzamientos de esta distribuidora un serie de títulos recientes. Sidewinder aparece, ahora, para PC y compatibles y Atari ST al precio de 1.900 ptas. Terrorpods, junto con Barbarian, han sido adaptados para los ordenadores de 8 bits: Spectrum, Amstrad y Commodore 64. Alyen Syndrome, previsto para estas fechas, aparecerá para las versiones de Spectrum, Amstrad, Commodore 64, MSX, Atari ST y Amiga. Además, hay que hacer hincapié en el hecho de un gran precedente: el equipo de programación nacional de esta distribuidora está conversionando algunos de sus títulos al sistema MSX. Los primeros en salir al mercado serán Barbarian y Terrorpods. Del juego Motorbike Madness también hay que decir algo: después de su pronta aparición para los ordenadores de 8 y 1 6 bits, pronto podremos disfrutar de éste en su versión MSX. ¡Ya era hora! •

MEGA

LIVE AND LET DIE: VIVE Y DEJA MORIR

Y es que los juegos de la saga Bond son perfectos para llevar a la pantalla de nuestros ordenadores. Este título, basado en el film del conocido agente británico, nos transportará a una cruda batalla de lanchas motoras en el curso de un río. La novela de Ian Fleming pasó desapercibida para los programadores en su debido momento, aunque nunca es tarde si el resultado es bueno. Domark nos entregará el programa para Spectrum, Commodore, Amstrad, Amiga y Atari.




LOS NUEVOS CARTUCHOS DE

NINTENDO:

GRADIUS Y GOONIES II

Después de la gran acogida de la cónsola Nintendo en nuestro país, los lanzamientos que estaban previstos para próximas fechas empiezan a ser palpables. Tuvimos ocasión de disfrutar, en su debido momento, de un clásico como Super Mario Bros



EL RETORNO DEL JEDI

Fue anticipado por uno de nuestros colaboradores en el comentario del Imperio Contraataca. Y para corroborar aquellas palabras está a punto de aparecer en nuestro país la

última parte de la trilogía de las estrellas. Domark, como siempre, nos traerá esta última parte en Atari, PC, Amiga, Commodore, Amstrad y Spectrum.

-del cual se ha editado inclusive un libro-, pasando por otros alucinan-tes inventos -ejemplo de ello es la inédita alfombra de Family fun fitness-. Ahora le llega el turno a dos nuevos juegos: Gradius y Goonies II. Es más, los conocedores del mundo Konami sabrán de qué hablamos al decir que Gradius no es otro juego que Némesis. ¿Qué decir hay de un programa que marcó un hito en la historia del solftware? El otro juego en cuestión, Goonies II, es la continuación de un gran éxito en su debido día. En esta ocasión, el último de los Goonies, tendrá que rescatar a toda su familia y a una bella sirena de las garras del malévolo Fratelli, utilizando para tal menester toda clase de inventos: cócteles Molotov, bombas, etc. Es probable que cuando esta información esté en la calle, los juegos mencionados, ya estén co-mercializándose por Spaco, S.A.

PROYECTO MEGA

royecto Mega es la informatización, por primera vez en España, de todas las actividades de gestión académica de una universidad. Naturalmente, cuando nos referimos a este tipo de actividades nos referimos a tres vertientes cla-

ras: la matrícula de los alumnos, la actualización de los expedientes estudiantiles con las asignaturas matriculadas y notas del profesorado, y finalmente, la expedición de documentos académicos. Esta cantidad de volumen de información —por poner un ejemplo, sólo en la actualización de expedientes en la Universidad de Barcelona se alcanzan cifras de 960.000 registros—, implica que cualquiera de las universidades de nuestro país tendrá que enfrentarse a este proceso de mecanización de la información.

Uno de los aspectos más característicos del mencionado Proyecto Mega es la utilización de documentos de marcas ópticas. Esto conlleva una serie de ventajas repercutibles en los impresos de matricula y actas, por citar un ejemplo: reducción de costos, actualización de la base de datos de matricula...

La expedición de documentos se agilizará enormemente, repercutiendo en el administrativo. Sorprendente, pero cierto, la verdad es que el trabajo del proyecto realizado por la empresa italia-na Enidata cambiará la estructura de las universidades. Como último dato añadir que, demás, se prepara a la par que el Proyecto Mega, la introducción del carnet de la universidad: una banda magnética para identificar a los estudiantes, profesores y personal de administración y servicios. El objetivo del carnet no es otro que el de facilitar una serie de información sobre lo que esta tarjeta ofrece. Este proyecto de desarrollo ha comenzado por la universidad pública de Barcelona y ha sido asumido por una entidad como la Caixa de Barcelona, un esperanzador ejemplo que, sin duda alguna, adoptarán el resto de universidades españolas.

GA NIGHT

HUNTER

Un vampiro es un muerto viviente cuyo único alimento consiste en la sangre humana. Sin embargo, aunque es inmortal, tiene sus puntos débiles en crucifijos, estacas y otros artilugios y métodos. ¿Quieres com-probarlo? Ubi soft nos enviará el


programa Night Hunter, diccionario de vampiros, para que disfrutemos de él en las versiones de Spectrum, Amstrad, Amiga, Atari y PC.

BOMBUZAL


Isométrica en tres dimensiones, increíbles dibujos animados, y un gamberro que gusta de colocar bombas, es lo que nos ofrece Image works, en un programa para Amiga, Atari, Amstrad, Commodore 64, y Spectrum. Próximamente.

El regreso de Pac-man no podía ser más notable. Armado con un

nuevo poder, Pac-man circulará por la ciudad de los bloques comiendo y destruvendo a los archienemigos de siempre, los fantasmas: Grandslam se lo entregará a Zafiro para que podamos disfrutar con él en Atari, Amiga, Commodore 64, Spectrum, Amstrad y MSX. Un detalle más: Pac-manía es la convesión de una máquina arcade.



UGRANJU








SERMA SOFTWARE

Francisco Iglesias, 17 28038 MADRID Teléfono 433 19 16 FAX 552 21 62

AIRBORNE RANGER

Recorre multitud de escenarios tridimensionales, superando las más arriesgas y emocionantes acciones de comando. Disponible para:

PC Compatible




PIRATES

Con este programa podrás revivir las increíbles aventuras de los más famosos piratas del Caribe: combates a espada, batallas navales, grandes botines. persecuciones a toda vela... Disponible para:

PC Compatible .5975





iNO TE LO PIERDAS!

GUNSHIP

Aclamado como el mejor simulador de vuelo en combate rasante. Increibles gráficos tridimensionales, multitud de escenarios reales y todo lo que necesitas para sentirte como un auténtico piloto. Disponible para

Amstrad disco



DISTRIBUIDORES

DISTRIBUTIONES

GALICIA ASTURIAS LEON
Reberto Prego Fuentes y otros
San Andrés. 135, 9 16
S03 La Courla Tel (981) 22 84 73
ANDALUCIA ORIENTIAL
P.M.V
Ing. de La Torre Acosta
Edificio Arcadia, 6
MALAGA Tel. (952) 28 08 50

RECORTA Y ENVIA ESTE CUPON A NDS SHOP. BRAVO MURILLO, 45. 28015 MADRID.

SIMULATION . SOFTWARE

TITULO:	SISTEMA:
NOMBRE Y APELLIDOS:	SIGTERIA.
DIRECCION:	COD. POSTAL:
POBLACION:	PROVINCIA:
FORMA DE PAGO: CONTRARREMBOLS	O D POR TALON BANCARIO D

THE ANCIENT ART OF WAR

The ancient Art of War es uno de los primeros juegos de estrategia que se comercializaron para PC, y a la vez, uno de los mejores. Posee unos excelentes gráficos y todo el programa está muy cuidado. Se nos permite gran variedad de enfrentamientos, modificar a nuestro gusto el nivel de las campañas, y muchas más cosas. Podemos efectuar algunas operaciones básicas con nuestras unidades, las cuales pasamos a describir:

LAS OPCIONES

Sirve para desplazar una unidad de una posición a otra. Con la tecla "C" podemos cancelar en cualquier momento el movimiento actual.

Info

Esta opción nos informa sobre el estado de las tropas, para ello nos da tres tipos de información.

Condition. Es la capacidad de lucha de nuestra unidad. A la hora de un enfrentamiento ganará quien tenga mayor Condition. Food (Comida). Nos informa del estado de alimento de una unidad. Cuando una unidad no tiene casi comida, el nivel de la condición empieza a bajar.

Speed (Velocidad). Nos informa de la velocidad y dirección de nuestra unidad. Con la tecla "S" podemos cambiar la velocidad.

Size


Nos informa del tipo y número de soldados que integran la unidad. Esta información también se nos facilita en la opción Detach.

Formation

Para poner en una determinada formación a una unidad —de todas formas hay algunas formaciones que son generales— cuando todos los soldados son arqueros es conveniente utilizar la formación 1, ya que con ella quedan más atrasados y pueden estar más tiempo lanzando flechas. Con bárbaros y caballeros lo mejor es ponerlos en formación 4 para que no tarden tanto en llegar al enemigo.

Detach

Esta opción nos permite dividir una unidad en varias. Esta opción está activa después de una batalla y



es acumulativa, es decir, por cada batalla que hagamos tendremos opción a una división de unidades.

VISION GENERAL

Cada vez que jugamos más nos vamos dando cuenta de que el juego está muy bien realizado y posee un gran nivel de adicción; para llegar a ser un gran comandante se necesita gran dedicación y paciencia, ya que el enemigo siempre realiza movimientos inesperados y muchas veces precisos y veloces. Asimismo, el juego posee un pequeño detalle arcade, ya que al enfrentarse dos unidades tendremos la posibilidad de capitanear a nuestros propios soldados. Muchas veces, aunque estemos mal de alimentos y de condición, podremos ganar a nuestro enemigo si nosotros mismos realizamos la batalla.

En casos extremos, cuando el enemigo vea clara su derrota, nos puede ofrecer su rendinción, pero podemos elegir seguir combatiendo y aniquilar al enemigo, o ser compasivos y ganar la batalla por rendición.

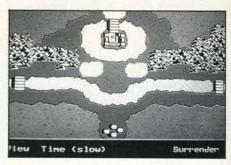
Aquel viejo refrán de "La unión hace la fuerza" queda patente en este juego, ya que cuando más masivos sean nuestros ataques mayor facilidad de victoria encontraremos. Si poseemos las fortificaciones, nuestra victoria será más fácil, es decir, aproximadamente cada cinco minutos recibiremos refuerzos, es decir, nuestras unidades irán creciendo en número. Cuando haya más de 12 soldados por unidad será conveniente dividir la unidad en dos, para tener más maniobrabilidad y facilidad de ataque. El programa nos permite elegir entre una serie de completas y variadas campañas que harán las delicias de los más exigentes. Ahora pasamos a describir las campañas que se nos proponen.

LAS CAMPAÑAS

The Race For The Flags

En esta campaña nuestra misión consiste en conquistar las dos banderas de la parte superior de la pantalla que se hallan en una fortificación sin soldados. Nosotros poseemos menor número de hombres, pero nuestro ejército se mueve un poco más rápido que el enemigo. Para conseguir la victoria la forma más sencilla es correr por el camino de la derecha hacia el fuerte. Deberemos dividir al menos 2 de nuestras unidades en 4 para que por lo menos una unidad vaya directamente a la fortificación, deberemos evitar en lo posible el







Justo sobre estas líneas el menú de «preferencias» del programa. Más arriba, dos pantallas correspondientes al desarrollo de una batalla.

contacto con el enemigo, también deberemos poner nuestras tropas a velocidadd Fast Mach.

The Battle of Pharsalus

Esta es una campaña donde tendremos un enfrentamiento cara a cara con el enemigo. Nuestra fuerza radica en las dos últimas unidades que están formadas por arqueros. Después de 2 batallas ya podremos dividirlas en 4 unidades. Las dos unidades de la parte inferior deberán ir por las banderas del enemiggo a velocidad FAST MARCH; todas las demás deberán moverse a velocidad SLOW para no gastar la poca condición que tienen.

The Contest of the Gods

Se trata de una carrera entre dos unidades para llegar a la bandera del oponente. La velocidad adecuada es Fast Mach, y es muy importante seguir el camino, ya que si salimos de él iremos bastante más lentos.

Sherwood Forest

Aquí se nos propone una campaña donde el enemigo se halla fortificado en el centro de la pantalla. Nosotros somos menores en número pero estamos en posiciones estratégicas donde las unidades enemigas llegan casi sin condición. Para lograr la victoria, la forma más sencilla es proteger nuestra bandera con cuatro unidades y luego defender los puestos de aprovisionamiento donde ganaremos al enemigo con facilidad.

The Elusive Spy

En esta campaña tendremos que demostrar nuestra habilidad conduciendo a un solo espía hasta el fuerte con bandera enemiga. Deberemos ir con sumo cuidado de no enfrentarnos al enemigo ya que, en caso de hacerlo, moriríamos y se acabaría el juego. El camino más sencillo es ir por detrás de las montañas hasta el puesto de suministramiento y, luego, ir esquivando a las unidades enemigas.

Cluster's Last Stand

Se trata de una campaña donde nuestro oponente es muy superior a nosotros; enfrentarse a él es casi un suicidio ya que posee todos los puestos de suministramiento. La táctica más sencilla es ir a por las tres banderas del centro de la pantalla con la unidad del margen derecho y con todas las demás defender la bandera de







El menú principal del programa dispone de seis opciones que nos permiten personalizar el juego a nuestro anto-jo, desde la opción de «preferencias» al entrenamiento de soldados.

la parte superior de la pantalla, que será el punto donde atacará el ene-

The Rivalry

Es tal vez la campaña más sencilla, nosotros somos superiores en condición y estamos bien situados. Una forma fácil de lograr la victoria es esperar a que venga el enemigo y atacarle con nuestros arqueros.

A Tale of Three Islands

Tomando las fortificaciones de la isla central conseguiremos fácilmente la victoria. Si estamos bien fortificados podemos despreocuparnos por las unidades de la isla inferior, ya que allí el enemigo nunca llegará. Es una campaña rápida y sencilla.

Wu -us- Ch'u

Deberemos preocuparnos por conseguir los puestos de suministramiento del centro de la pantalla, ya que con ellos podremos abastecer a todas nuestras unidades. Aunque estén un poco lejos no pierden casi fuerza por acercarse a los puestos de suministramiento. Es importante conseguir alguna fortificación para ir recibiendo refuerzos.

War in the Mountains

Esta es la campaña más larga en cuanto a tiempo y también es de las más difíciles. Conseguir los fuertes es vital para ganar esta campaña, así como los puestos de suministramiento. Es bueno dividir las unidades en varias para tener más facilidad de ac-

Islands of Doom

En esta campaña deberemos tomar primero el centro de la pantalla e ir bajando progresivamente. El fuerte de la parte superior nos proporcionará muchos refuerzos. Poco a poco, cada vez que consigamos más fuertes, nuestras unidades serán más numerosas. Deberemos dividir algunas unidades de arqueros.

LAS REGLAS DEL JUEGO

Existen también unas reglas en el juego las cuales podemos variar a nuestro gusto. Antes de iniciar una partida, tendremos que leer atentamente las reglas de la campaña en curso y, si creemos necesario modificar alguna regla utilizaremos la barra espaciadora. Las reglas son de gran importancia, ya que modificadas adecuadamente podremos convertir una campaña complicada en sencilla,

y viceversa.

La mayoría de campañas requieren un estudio previo antes del ataque ya que si vamos alocadamente, nuestro oponente nos derrotará a los pocos minutos. Por lo tanto, un estudio de la situación general es necesario antes de pasar a la acción, y deberemos tener siempre en cuenta que el ordenador puede mover unidades de un sitio a otro más rápidamente que nosotros.

Ahora pasaremos a describir las

reglas del juego:

Villages supply food. Si los círculos nos dan o no comida. Por defecto siempre nos dan comida.

Forts supply food. Esta opción nos permite tener o no tener comi-

da en los fuertes.

Supply line range in long. Esta opción sirve para indicar si queremos que la comida dure mucho tiempo o no.

Forts train men very often. Con esta opción podemos seleccionar si los enemigos salen muy a menudo del fuerte o están casi siempre

en ellos.

Your men are in good shape. Con esta opción podemos indicar la fuerza de nuestras unidades al inicio del juego.

Enemy is seen always. Esta opción es muy importante ya que con ella podemos elegir si vemos siempre al enemigo o sólo a veces.

Para los no iniciados es recomendable tener esta opción activa, ya que así se nos dará más tiempo para preparar los ataques.

Water is deep and dangerous. Esta opción nos permite decir si el agua puede ahogar a las unidades

Mountain is high and risky. Si las montañas son lentas de cruzar. Esta opción sólo se utiliza en la campaña "War in the mountains".


Forest is dense. Los bosques son densos. Con esta opción se indica que nuestras unidades puedan ir más rápidas sobre los bosques.

En resumen, es un juego muy completo y conociéndolo a fondo podemos pasar ratos inolvidables con él. También podemos crear nuestras propias campañas pero, con las que nos vienen, suele ser suficiente, ya que como hemos visto las hay para todos los gustos.

Jordi Mas

EI EQUIPO

Productions All rights reserved a trade mark of Stephen J. Cannell Productions. Licensed by Merchandising Corp. of America Inc. Por acuerdo con Promovip, S.A.





els 241 94 24 - 241 96 25. 22690 ZAFIR E. Fax: 542 14 10 n Aguiló, 24. 08021 Barcelona.

ZAFIRO 🚄

PEDIDOS AL TELF: (91) 542 89 84 - LOLA

F.R.O.N.T.I.E.R.S

De la mano de Zafiro os presentamos uno de los últimos juegos que han aparecido en el mercado. Frontiers os sorprenderá...





N os encontramos en la era radial, llamada así porque el hombre ha conseguido ya sintetizar en laboratorio formas de vida inteligentes, bautizados por sus creadores como "radiales".


Pero los hombres han jugado a ser dioses insconscientemente y estas formas de vida nueva han escapado de su control y ahora hacen peligrar la existencia del hombre en todo el mundo EPSILON. Y todo ello pasó


tan rápidamente...

AÑO 0 de la era radial: Benzow Jhons consigue, junto a su equipo de investigación, desarrollar en laboratorio los llamados seres acelerados. Elproceso consiste en fabricar, siguiendo la antigua tecnología surgida a principios del siglo XXI, copias exactas de un humano, "huésped", llamadas clones y acelerar su crecimiento espectacularmente utilizando medios artificiales. En el cerebro de estos seres acelerados se introduce, horas después de su "nacimiento", el LIMITADOR, un dispositivo que limita la inteligencia y voluntad de los acelerados, sometiéndolos a la voluntad de sus creadores. A raíz del desarrollo de estos seres surgen importantes protestas de grupos conservadores, pero finalmente, todos acaban aceptándolos.

AÑO I de la era radial: Benzow Jhons muere en circunstancias un tanto extrañas en su laboratorio. Se comienzan a utilizar masivamente a los acelerados para todo tipo de trabajos humillantes y en condiciones críticas. El antiguo equipo de Ben-

zow trabaja en la incorporación de partes mecánicas y electrónicas en los acelerados. Consiguen coordinar perfectamente sus cerebros con los trasplantes artificiales y nacen los llamados RADIALES. Comienza, con el uso de los radiales, una enorme expansión de la especie humana por el espacio.





AÑO X: Se bautizan todas las colonizaciones humanas en el sistema solar como "EL MUNDO EPSILON".

AÑO XII: Estalla una guerra en el Mundo Epsilon. A los colonizadores se les ocurre la idea de extraer el limitador del cerebro de sus radiales para utilizarlos en la batalla. Las consecuencias son desastrosas. Los radiales se sublevan y consiguen derrocar al gran colonizador. La guerra es sangrienta y se convierte en una guerra entre radiales y humanos.

AÑO XX: Pocas formas de vida "naturales" quedan sobre el sistema solar. Los radiales consiguen controlar artificialmente su reproducción y se multiplica por diez el número de radiales en El Mundo Epsilon.

AÑO XXV: La práctica totalidad de la vida humana ha sido eliminada del Mundo Epsilon. Sólo queda la

colonia ZEBS.

AÑO III de la ocupación y último de la era radial: Se crea el imperio radial en el sistema solar. Los ZEBS están casi exterminados y se forman grupos de resistencia entre ellos.

AÑO IV: Algunas infiltraciones revelan que los Radiales planean la construcción de un artefacto capaz de lanzar al satétile ZEB fuera de su órbita y después hacerlo explotar. Sólo queda una oportunidad. El plan consiste en robar los planos de la bomba y utilizarlos contra sus propios creadores.

Ultima década del año IV: Soy creado como 32-RSR-911 SERIE A. Sólo hay dos directivas en mi cere-

bro: SALVAGUARDAR LA FORMA DE VIDA HUMANA, Y ELIMINAR TODO TIPO DE VIDA RADIAL. La programación secundaria me dirige para conseguir los planos del nuevo tipo de bomba radial y evitar así la destrucción de ZEB. Ello es congruente con mis directivas, por lo que estoy dispuesto para iniciar la misión.

FIN DEL INFORME DE TEST...

%%...\$ç\$\$:*"'/((...Loading bios sistem...


- Salvaguardar toda forma de vida humana.
- Eliminar todo tipo de vida radial. Input program sistem... OK. PROGRAM PLANOS STAR-TUP... SECONDARY PROGRAMS SYSTEMS
- Evitar contacto con enemigos. FI-LES 1...25
- Buscar planos. FILES 26...34
- Descifrar contenido y salvar información. FILES 35...82...90...93
- Retornar a Zeb. FILES 100...102
 END SECONDARY PROGRAM SYSTEM

EL JUEGO

Toda esta larga introducción sirve para que os situéis en vuestro objetivo, encontrar los planos de una nueva bomba de los enemigos. Pero estamos acelerando los acontecimientos y me voy a dejar alguna cosa en el tintero, así que, como normalmente hago, vamos a comenzar desde el principio como si estuviésemos cargando el juego en el ordenador.

El juego se encuentra acompañado de una pantalla de carga verdaderamente alejada del nivel al que se encuentra el programa. Si bien el juego está correctamente programado y es muy entretenido, la pantalla

EL INTENTO JE LA RESISTENCIA POR RECUPERAR LAS PIEZAS JE LA BORBA NO HA RESULTADO DE ROZZO DO DESENDO GEOR ESCRIPCO VA NATA PORRA BETENER EL AVANZE JEL IPPERIO DE LAS RAQUINAS





de carga, aunque utilice correctamente las posibilidades del ordenador está realizada con una calidad mediocre que, como hemos dicho, desentona con la tónica general del producto.

Como buen detalle, podemos comentar la inclusión de un contador en la parte superior izquierda que nos marca el tiempo que resta para finalizar la carga, algo bastante apreciable cuando los programas duran más de tres o cuatro minutos.

Al finalizar la carga, una buena presentación acompañada de una buena melodía, nos ofrece todas las opciones usuales de redefinición de controles, etc...

Como podéis ver en las fotografías, se trata de un juego tridimensional. Pero supongo que os habrá resultado tal vez un tanto extraña la perspectiva que incorpora. Ello es debido a que, contrariamente a lo que usualmente hacen los grafistas en los juegos tridimensionales, aquí se ha utilizado una perspectiva isonométrica (perspectiva axonométrica en la que en el plano proyectante los tres ejes x, y, z, forman entre sí idénticos ángulos). Además, toda la

estructura del laberinto no está formada por pantallas, sino que cuando nos desplazamos se produce un scroll diagonal bastante bien realizado. Como ya es normal y debido a las propias características de la máquina, el juego está hecho con sólo dos colores, aunque ello no resta vistosidad y resultado a los gráficos en general. Como punto en contra, podríamos decir que los gráficos son algo escasos y con una estética algo extraña, y los sonidos, exceptuando la melodía inicial, bastante escasos. Los movimientos están bien realizados aunque en ocasiones, sobre todo cuando se está produciendo el scroll, son algo bruscos. La dificultad es algo elevada pero no lo suficiente como para hacer que nos aburramos en las primeras partidas, lo que contribuye a crear una alta adicción.

PARA ACABAR...

Es obvio que el juego no se halla entre los mejores producidos en nuestro país. ¡Ah!, sabía que me olvidaba de algo. No os había dicho que el juego es de producción totalmente española. En concreto ha sido realizado por OSCAR GALLEGO e IGNACIO MENENDEZ, y producido y distribuido por ZAFIRO.

Como íbamos diciendo, el juego no se encuentra entre los punteros realizados en nuestro país. Pero hay que darse cuenta de que se trata de unos programadores relativamente jóvenes, profesionalmente hablando, que deben competir con otros colegas que ya llevan tres o cuatro años en este mundo. Podríamos corregir algunos puntos en el programa, pero aún así hemos de felicitar a estos dos muchachos por lo que han hecho. Y deberían aprender otras productoras españolas que se aventuran a lanzar juegos, que, a pesar de estar tal vez entre las series baratas, están predestinados a ser olvidados en este mundillo inquieto.

Sobre todo, es de señalar el hecho de que se han aventurado a realizar un juego tridimensional con todas las complicaciones que ello conlleva y han añadido además algunas nuevas características como son la nueva perspectiva y el scroll de pantalla.

Poco más os podemos comentar de este FRONTIERS, porque tengo que reconocer que apenas he podido conseguir hacer algo en el juego. No sé si será por su dificultad o mi torpeza. Por lo tanto os dejo aquí y me voy a seguir jugando, a ver si la próxima vez que nos "veamos" os puedo decir algo más de este programa ...LOAD

TURBO CUP:

EL PORSCHE DE LORICIELS

Pe la mano de René Metge, corredor internacional de rallyes, entramos directamente sobre el volante de un fabuloso Porsche. El placer de conducir está en manos de la compañía Loriciels. Caso anecdótico es que la distribución del programa en Francia va acompañada de un Porsche en miniatura. Estará disponible para Atari, Amiga, Amstrad, Commodore, Spectrum, e IBM PC y Compatibles. ●

Por Juan Carlos Sánchez

RAMBO III

PROGRAMA COMENTADO; RAMBO III (OCEAN) VERSIONES: SPECTRUM, AMSTRAD, C=64 VERSION COMENTADA: SPECTRUM

¡Ha vuelto y esta vez no hará prisioneros! El coronel Trautman ha sido capturado por los rusos (o los soviéticos, como quieren que les llamemos) cuando estaba en misión secreta en Afganistán y sólo hay una persona capaz de liberarlo. RAMBO ha vuelto.

EMPIEZA LA GUERRA

Para los que hayan visto la película, este encabezamiento será familiar, puesto que se podía ver a la entrada de los cines o en la propia

publicidad de ésta.

El juego es un mega-juego de los que viene haciendo OCEAN últimamente. Consta de tres partes dependientes una de la otra, pero siendiferentes entre sí. Como ya viene siendo habitual en esta compañía, todos los juegos incorporan extras para las versiones de 128K. Este caso no es la excepción que confirma la regla, puesto que los poseedores de dichas máquinas podrán cargar todo el juego de golpe y no tendrán que soportar lo tedioso de la carga entre fase y fase (por si no lo habíamos dicho en la versión de 48K, el juego consta de tres partes, una para cada misión), además de poder deleitar sus oídos con unas magníficas

En la primera fase deberemos recorrer toda una fortificación enemiga en busca de materiales que nos servirán para las siguientes misiones, de los cuales dependeremos plena-mente. Tendremos que esquivar activamente a los soldados rusos (perdón, soviéticos) que allí se encuentran y evitar ser detectado por los radares enemigos, cosa que se consigue cuando llevamos mucho material férreo encima. A primera vista hay que decir que esta fase es muy similar a otro juego aparecido hace ya tiempo, de la mano de la casa PANDORA, que se lla-ma INTO THE EAGLE'S NEST (Dentro del nido de las águilas), sólo que este está mejorada en cuestión de movimiento y pérdida de color. La segunda fase es casi, casi igual que la pri-

mera. Deberemos recargar nuestro helicópte-ro con las armas que hayamos ido encontrando en la fase anterior, para que así el contraataque sea más duro para nuestros enemigos. Resulta que aquí los enemigos van a por ti, con toda la mala leche (no como en la fase anterior, que se limitan a seguir un recorrido prees-crito por el programador) y no fallan a la hora

de dispararte.

La tercera fase es totalmente diferente a las anteriores. Tenemos una vista frontal de lo que va ocurriendo ante nuestros ojos, como si fuéramos dentro del helicóptero antes cargado de armas hasta los topes (al menos lo habre-mos intentado). Para defendernos de lo único que disponemos es de una mirilla y un lanzagranadas, que destrozará a todos los enemigos que hay en la pantalla, a lo que yo me pregunto, ¿dónde están todas las armas que hemos cogido antes?

El juego tiene una programación digna de OCEAN y muy bien tratado en el aspecto de programación en 128K, o sino que nos lo digan a nosotros que nos ha costado un montón haceros el cargador que podéis ver al lado de este comentario y que os proporcionará bas-tantes ventajas respecto al original.

CARGADOR 48K

10 REM RAMBO III (48K) 20 REM BY ... MERCHE 30 CLEAR 30000: GOSUB 130



40 INPUT "FASE 1: INMUNE?"; LINE A\$,IF A\$="N" THEN POKE 32032,0 50 INPUT "FASE 1: SUPERFACIL?"; LINE A\$:IF A\$="N" THEN POKE 32036,0 60 INPUT "FASE 2: INMUNE?"; LINE A\$:IF A\$="N" THEN POKE 32047,0 70 INPUT "FASE 2: SUPERFACIL?"; LINE A\$: IF A\$="N" THEN POKE 32050,0: POKE 32053,0; POKE 32056,0 80 INPUT "FASE 3; INMUNE?"; LINE A\$:IF A\$="N" THEN POKE 32063,0; POKE 32068,0 90 CLS; PRINT "O.K. INTRODUCE RAMBO III"

100 LOAD ""SCREEN\$; POKE 23739,111: LOAD ""CODE

LOAD ""CODE

110 RANDOMIZE USR 32000

120 SAVE "RAMBO III" LINE 10: SAVE
"BY MERCHE" CODE 32000,72:STOP

130 FOR F=32000 TO 32072: READ A:
POKE F,A: NEXT F: RETURN

140 DATA 33, 25, 125, 17, 106, 215, 1,
47, 0, 237, 176, 62, 195, 50, 76, 214, 33,
153, 151, 34

150 DATA 77, 214, 195, 0, 192, 254, 1,
32, 11, 175, 50, 176, 227, 60, 50, 32,
216, 195, 138, 99

160 DATA 254, 2, 32, 16, 175, 50, 98,
216, 50, 158, 106, 50, 161, 106, 50, 166,
195, 138, 99

170 DATA 175, 50, 150, 246, 62, 167,

170 DATA 175, 50, 150, 246, 62, 167, 50, 151, 246, 195, 138, 99, 0, 0, 0, 0, 0, 0, 0

CARGADOR 128K

10 REM RAMBO III (128K)

20 REM BY... MERCHE
30 CLEAR 30000: GOSUB 140
40 INPUT "FASE 1: INMUNE?"; LINE A\$;
IF A\$=: "N" THEN POKE 33351,0
50 INPUT "FASE 1: SUPERFACIL?"; LINE
A\$: IF A\$= "N" THEN POKE 33355,0
60 INPUT "FASE 2: INMUNE?"; LINE A\$:
IF A\$= "N" THEN POKE 33367,0
70 INPUT "FASE 2: SUPERFACIL?"; LINE
A\$: IF A\$= "N" THEN POKE 33377,0:
POKE 33380,0; POKE 33383,0
80 INPUT "FASE 3: INMUNE?"; LINE
A\$:IF A\$="N" THEN POKE 33393,0;
POKE 33398,0
90 CLS: PRINT "O.K. INTRODUCE RAM-90 CLS: PRINT "O.K. INTRODUCE RAM-90 CLS: PRINT "O.K. INTRODUCE RAMBO III"
100 LOAD ""SCREEN\$; POKE 23739,111; LOAD ""CODE
110 POKE 49687,205:POKE 49688,48: POKE 49689,130: POKE 49690,0
120 RANDOMIZE USR 49152
130 SAVE "RAMBO III" LINE 10: SAVE "BY MERCHE" CODE 33328,78:STOP
140 FOR F=33328 TO 33406:READ A: POKE F,A: NEXT F: RETURN
150 DATA 62, 0, 211, 254, 56, 5, 175, 50, 125, 130, 201, 58, 125, 130, 254, 3, 56, 53, 32, 10
160 DATA 175, 50, 176, 227, 60, 50, 32, 216, 24, 41, 254, 6, 56, 37, 32, 6, 175, 50, 98, 216
170 DATA 24, 29, 254, 7, 32, 12, 175, 50, 158, 160
180 DATA 50, 161, 106, 50, 166, 106, 24, 13, 254, 10, 32, 9, 175, 50, 150, 246, 62, 167, 50, 151
190 DATA 246, 33, 125, 130, 52, 55, 201, 0, 0, 0

DELUXE PHOTOLAB

Deluxe Photolab es el nuevo programa de dibujo de Electronic Arts (ECA) que va a volver a situar a esta prestigiosa compañía de software en el número uno, lugar que ya disfrutó plenamente con su veterano Deluxe Paint II.

D eluxe Photolab puede ser considerado como el hermano mayor de Deluxe Paint II.

Photolab está dividido en 3 diferentes programas que, en su totalidad, configuran la nueva creación de ECA.

PAINT

Paint es el programa de dibujo en sí, que bien hubiera podido ser llamado Deluxe Paint III. El programa, después de cargarse, ofrece una vista familiar a los que hayan utilizado Deluxe Paint II. No obstante es mucho más potente que áste.

definición o resolución grafica de las que posee el Amiga. Esto quiere decir que podremos cargar bien una pantalla con 32 colores en baja resolución o acceder al modo interlace Hold and Modify (HAM) con la posibilidad de representar 4.096 colores en pantalla sin ningún problema. Además contamos con una ventaja más. Usando la baja resolución del





Trail Co

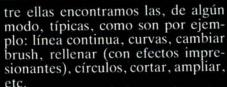


Amiga podemos utilizar 64 colores. ¿Cómo es posible? Muy fácil, el programa ofrece 32 colores, pero podemos utilizar estos mismos colores con la mitad de brillo (similar a lo que hace un Spectrum) con lo cual obtenemos un total de 64 colores. Lamentablemente tenemos que advertir a los usuarios de un Amiga 1000 que con estos ordenadores pueden haber problemas, siempre y cuando se trate de un modelo antiguo.

Naturalmente el elegir una u otra resolución gráfica no impedirá o disminuirá en ningún caso las opciones del programa. Seleccionaremos el número de bit planes y la resolución al cargar el programa desde Work-

bench.

A la hora de querer dibujar contamos con 14 opciones diferentes. En-



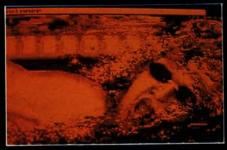
El área de dibujo NO ESTA LI-MITADA a la altura y anchura de la pantalla. Podemos, gracias a las teclas del cursor, mover o hacer un scroll lateral para seguir dibujando. Así podremos crear unos dibujos inmensos, siempre y cuando dispongamos de suficiente memoria. Esto es debido seguramente a un «enlightning» de los programadores, ya que la idea y su posterior programación son excelentes.

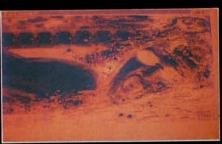
Otra ventaja frente a otros programas de dibujo, es que Paint ofrece la posibilidad de trabajar con 2 screens a la vez e intercambiar información (como por ejemplo brushes) entre ellos.

El programa además recuerda lo que el usuario ha dibujado como último y ésto puede ser copiado y utilizado como un brush. También podemos utilizar una imagen a la que hayamos sobrepuesto otra, es decir, si dibujamos un círculo sobre una flor, aún podremos utilizar esta flor como un brush.

Detrás del Workbench encontramos una opción para mezclar colores a nuestro gusto para su posterior uti-lización en nuestros dibujos. Para ello podemos utilizar los 4096 colo-

(AMIGA con IBM)





















res del AMIGA e indicarlos tanto en RGB o HSV. Otra opción de la que disponemos es el sobreponer una cortina de color sobre nuestro trabajo. Así veremos todo lo que hayamos dibujado tras esta pequeña cortina. El efecto es impresionante y puede ser útil de muchas y diferentes maneras.

Al utilizar la opción de escribir quedé un poco desilusionado. El programa sólo acepta la fuente del



Workbench.

La función de ampliación en este programa es mucho mejor que en Deluxe Paint II, ya que permite trabajar aún con más precisión. Al igual que en Deluxe Paint II la pantalla se divide en dos partes.

COLOR

Después de dibujar algo o tras una digitalización el usuario siempre quiere retocar o modificar y a veces simplemente jugar con los colores, etc. El programa COLOR permite hacer los cambios necesarios. Dos opciones interesantes son, sin duda alguna, mosaic y re-size. Se pueden pasar dibujos no PAL al formato PAL y al revés, cambiar la resolución, etc.

Se trata en definitiva de una pequeña, pero gran ayuda.

POSTER

Con este programa, podemos pasar nuestros dibujos (por grandes que sean) por impresora, para así, como dice la opción, poder hacernos nuestros propios pósters, etc. Pósters permite cargar cualquier dibujo, independientemente de cual sea su resolución e imprimirla. El tamaño del póster está definido por marcos ya dados o puede ser redefinido según las necesidades del usuario.

Lamentablemente el tiempo de impresión es algo largo, pero vale la pena esperar. Aunque hemos hecho varias pruebas, con diferentes impresoras, podemos asegurar que, aunque no se sea propietario de una impresora a color, podemos obtener muy buenos resultados.

Él programa permite además empezar por cualquier parte del dibujo, cosa muy útil, si hemos tenido que abortar la impresión por falta de papel. Así podremos continuar tranquilamente, sin perder tiempo ni papel.

También podemos, aparte de imprimir nuestros dibujos en un formato más grande, reducirlos, para que varios quepan en una sola hoja.

FAZIT

Verdaderamente se trata de un potentísimo programa que será de utilidad a todo aquel que quiera dibujar, ya sea de un modo profesional o no. Lamentablemente necesita como mínimo 1Mb de memoria RAM, con lo que algunos usuarios no podrán acceder a sus grandes prestaciones.

ECA ha realizado lo que todos esperábamos: un programa más potente que Deluxe Paint II.¹

Bueno, voy a colgar el póster que acabo de imprimir en mi habitación... o mejor, ¿lo pego en la carpeta? ■

1. Cabe destacar que el programa contiene una preversión del Vischstart V1.3, accediendo a los nuevos comandos de este DOS. Commodore, sin embargo, no distribuye aún esta versión y puede que no aparezca nunca, ya que la versión 1.4 ya está en fase de programación.

Sascha Ylla-Könneke

BIENVENIDOS A MSXCIUD

UN SOFTWARE DE ALTA CALIDAD PARA MSX




EXTETON La batalla más audaz de las galaxias en matro pantallas y cuatro niveles de dificultad. Un juego cuya popularidad es cada vez más grande en-



U-BOOT. Sensacional juego de simulación submarina en la que tienes que demostrar tu pericia como capitán de un poderoso submarino de guerra. Panel



LORD WATSON. Este es un juego muy original qui combina el laberinto con las palabras cruzadas. Lo obstáculos fantisticos y el vocabulario son los alicien pres 29,9 a 1000 origina.



LOTO. Este es el programa que estaban esperando los usuarios de MSX para hacerse millonarios cuanto antes. El conplemento ideal a nuestro programa de quinielas, con el que más de un lector se ha hecho con PMP 900 bas.



EL SECRETO DE LA PIRAMIDE. Atrevido juego de aventuras a través de los misterios y peligros que encierran los laberínticos paúllos de una pirámide egip-



STAR RUNNER. Convientete en el audaz piloto in terestelar y lucha a muerte, a través del hiperespacio contra las delensas del tirano Daurus. Dos pantalla



TEST DE LISTADOS. El segundo programa de la Servi-Deu es el unilisamo Test que te permitirá controlar la corrección de los programas que copies de MSX CLUB y MSX EXTRA PVF 500 Plas.



HARD COPY. Para copiar pantallas. Tres formatos d copias, simulación por blanco y negro, copia spirte redefinie: de colores, compatible con todas las in presoras matric. PVP. 2.500 Ptas.



MATA MARCIANOS. Un juego clásico en una versión cuya mayor virtud es su d'abblica velocidad qui aumenta a medida que superamos las oleadas de lo invasores extraterrestres. PVP. 900 ptas:



nida aventura hecha videojuego. Eres un mago quidebe nomper el hechazo de un castillo endemoni do, para lo cual. Excelentes gráficos y accion a top PVP 900 Ptas.



MAD FOX. Un heroe volitario es lanzado a una canera a vida o muerte por un desierto plagado de peligros. Conseguir el combostible para sobrevivir escono. Diez rivoles de dificultad PVP. 1000 crao.



VAMPIPE. Ayuda al audas Guillermo a salir del catillo del Vampiro, sorteando murcièlagos, fantarmo, rir. Lin jurgo terconficamente entreterido para que lu paus en medo. PVP. 800 Pias.



NY HAWK. Lin magnifico juego de simulación di suelo. En el te conventes en un piloto que ha di dembar al enemigo y regresar al portasviones sans



I.N.I. Termina con los peligros del castillo tenebros armado con los barriles de T.N.I. Pero jien much cuidado? Manipular los explosivos es muy peligros.




QUINELAS. El más completo programa de quimelas abora adaptado a la liga 87-88, con estadística de la liga, de acientos, etc. Canar no es siempre ruestion de suente OVP. 1,000 Ptas.



WILCO. Gua a Wilco a lo largo de cinco fases hasta rescatar a Gemma. Dispones de 30 vidas: pero no te confies peligros y obstàculos impedirán que avances y alcances tu objetivo en el tiempo disponible



GAMES TUTOR (I). Cuatro juegos de siempre, ahora listables para que puedas aprender a programar al tiempo que pasas estupendos ratos agarrado al joystick Caza-submarinos, bombarderos, fire y es-



Si quieres recibir por correo certificado estas cassettes garantizadas recorta o copia este boletín y envíalo hoy mismo:

Dirección								
Población		CP	Prov.	Tel.:				
☐ KRYPTON	Ptas. 500,—	TEST DE LISTADOS	Ptas. 500,—	SKY HAWK	Ptas. 1.000			
U BOOT	Ptas. 700,—	HARD COPY	Ptas. 2.500,—	☐ TNT	Ptas. 1.000			
I LORD WATSON	Ptas. 1.000,—	MATA MARCIANOS	Ptas. 900,—	QUINIELAS	Ptas. 1.000			
Пьото	Ptas. 900,—	DEVIL'S CASTLE	Ptas. 900,—	□ WILCO	Ptas. 900			
TEL SECRETO DE LA PIRAMIDE	Ptas. 700,-	☐ MAD FOX	Ptas. 1.000,—	☐ GAMES TUTOR	Ptas. 650			
STAR RUNNER	Ptas. 1.000,	VAMPIRO	Ptas. 800,—					

ATENCION: Los suscriptores tienen un descuento del 10% sobre el precio de cada cassette. IMPORTANTE: Indicar en el sobre MSX CLUB DE CASSETTES. ROCA I BATLLE, 10-12 BAJOS. 08023 BARCELONA. Para evitar demoras en la entrega es imprescindible indicar nuestro código postal.

********** POKES QUE

3

4

5

30

40

50

100

110

120

130

140

150

160

170

180

185 190

200

210

220

230

270



CARGADOR DE TIEMPO INFINITO PARA OUT RUN POR MARC STEADMAN 10 20

FULLW 2:CLEARW 2:GOTOXY 0,0 FOR N=3E5 TO 3E5+224 STEP 2: READ A\$ A=VAL("&H"+A\$):POKE N,A:S=S+A:NEXT N IF S<>&H14F49F THEN ? "DATAS MAL":END BSAVE "OUTPOK.PRG".3E5,N-3E5:?"Ok." DATA 601A.0000,00BE.0000,0000.0000

DATA 0000,0000,0000,0000.0000,0000 DATA 0000,0000.2A4F.2A6D,0004.202D DATA 000C, DOAD, 0014, DOAD, 001C, 0680 DATA 0000,0500,2200,D28D,0681,FFFF

DATA FFFE.2E41,2F00,2F0D,3F3C,0000 DATA 3F3C.004A.4E41, DFFC.0000.000C DATA 4879,0000,0096,3F3C,0009,4E41

DATA 5C8F,3F3C,0007,4E41,548F,4879 DATA 0000,0086,4879,0000,0086,4879

DATA 0000,008C,3F3C,0003,3F3C,004B DATA 4E41, DFFC, 0000, 0010, 0680, 0000 DATA 0008,2A40,2C55,203C,4E71.4E71

DATA 2D40,25DA,4ED6.0000,4E41,4E41 DATA 4D41,502E,4441.5400.4E71.2A1B DATA 451B.7743,414D.4249,4120,454C

240 DATA 2044.4953,434F.2059,2050,554C 250 260 DATA 5341,2055.4E41,2054,4543,4C41

DATA 0000.0000.003A.1606.0600

10 REM ASTRO, version FC

20 REM (c) 1988 Jordi Mas

30 REM

40 OPEN "ASTRO.COM" A S #1 LEN=1

50 FIELD#1, 1 AS A\$

60 LSET A\$=CHR\$(&HFF)

70 PUT#1,181

80 CLOSE

OPERATION

AMSTRAD

10 ' Granadas Infinit as para Operation Wol f Version AMSTRAD Dis co By Franky

20 OPENOUT "A", MEMORY &580-1:CLOSEOUT

30 LOAD "DISC.BIN",&5 80

40 POKE &2936,&A7

50 FOR I=&BF00 TO &BF 00+15:READ A:POKE I,A :NEXT:CALL &BF00

60 DATA 243,33,128,5. 17,128,1,1,129,126,22 7,176,195,0,106.0





SPECTRI

10 REM MOLECULE MAN SPECTRUM

20 REM POR JUAN CARLO S SANCHEZ

30 CLEAR 24999:LOAD " " CODE: LOAD "" SCREEN

40 RANDOMIZE USR 2329

50 POKE 64585.0


60 RANDOMIZE USR 5706

10 REM MISSION JUPITE R - SPECTRUM

20 REM POR JUAN CARLO S SANCHEZ

30 LOAD "" CODE: CLEAR 23999: BORDERO: LOAD " " SCREENS: RANDOMIZE U SR 65513: POKE 57857,2

40 RANDOMIZE USR 5506



EDEN BLUES PC

10 ?

30 ' * Cargador para el Eden Blues

40 2 Versión PC

50 % (c)1988 Jordi Mas.

60 3 *************

70 "

90 DEF SEG=&H7000: 'Si tienes menos de 640K b'cambia este numero por otro menor

100 CLS:FOR F=0 TO 166:READ A:S=S+A:FOKE F+ 256, A: NEXT F

110 IF S<>17611 THEN PRINT "Error: Lineas D atas incorrectas":PRINT:STOP

120 DATA 235, 94, 184, 0, 61, 186, 169, 24 0, 205, 33, 115, 4, 31, 203, 144

130 DATA 144, 186, 192, 1, 137, 22, 146, 0, 163, 144, 0, 186, 0, 1, 184

140 DATA 0, 63, 185, 128, 0, 139, 30, 144,

0, 205, 33, 131, 234, 128, 139

150 DATA 14, 146, 0, 73, 137, 14, 146, 0,

117, 230, 198, 6, 240, 23, 195
160 DATA 180, 0, 136, 38, 61, 34, 136, 38, 62, 34, 176, 144, 162, 199, 37
170 DATA 162, 200, 37, 162, 201, 37, 162, 202, 37, 176, 1, 162, 4, 35, 186

180 DATA 0, 1, 82, 195, 144, 144, 30, 140,

200, 142, 216, 190, 14, 240, 187

190 DATA O, 1, 185, O, 1, 139, 7, 137, 4,

67, 70, 73, 117, 247, 186 200 DATA 16, 240, 82, 195, 137, 4, 67, 70, 73, 117, 235, 140, 216, 142, 192 210 DATA 142, 208, 187, 2, 240, 80, 83, 20

3, 200, 195, 69, 88, 69, 32, 32

220 DATA 32, 32, 32, 32, 59, 82, 69, 4

6, 67, 79, 77, 32, 32, 0,137,137 230 CLS:INPUT "QUE LAS PUERTAS NO TE HAGAN

GASTAR FUERZA (S/N) "; A\$
240 IF A\$="N" OR A\$="n" THEN FOR F=316 TO 3

25: POKE F, 144: NEXT F

250 INPUT "ENERGIA INFINITA (S/N) "; A\$

260 IF A\$="N" OR A\$="n" THEN FOR F=311 TO 3

15: POKE F, 144: NEXT F

270 INPUT "DISPARO INFINITO (S/N) "; A\$

280 IF As="N" OR As="n" THEN FOR F=326 TO 3

42: POKE F, 144: NEXT F

290 CLS: IF A\$="N" OR A\$="n" THEN FOR F=326

TO 342: POKE F, 144: NEXT F

300 PRINT "INSERTA JUEGO EN LA UNIDAD ACTUA, L Y PULSA 'S'"

310 AS=INKEYS: IF AS<>"S" AND AS<>"S" THEN 3

320 H=256:CALL H

330 CLS:PRINT "Error: No encuentro el fiche

ro Ere.com": PRINT: STOP

340 END



ues bien, para aquellos que ya la tengan en casa, o que piensen comprarla, sigo informándoos sobre nuevos juegos realizados y adaptados especialmente por Sega para su

Nuestro primer juego de hoy es:

RESCUE MISSION

Este es un juego hecho especialmente para que puedas disfrutar de la pistola LIGHT PHASER.

Los gráficos de este juego son fantásticos, señalan muchos detalles y

tienen una gran dosis de imaginación y mezcla de ésta con la realidad.

Estamos en guerra en la jungla, y tú estás en primera fila. Cuentas con tres colaboradores que deben rescatar a los soldados que han sido heridos. Estas personas son médicos y se llaman: Mike, Steven y John. Me-diante un carromato deben recoger a los heridos. Como ninguno de tus amigos lleva armas deberás ser tú quien los proteja, cubriéndoles con tu pistola y disparando a todo aquel que intente impedir tu misión. Tú eres la única alternativa, ya que los demás no tienen suficiente valor. Además, debes destruir todo aquello que el enemigo te lance. Ellos tienen granadas a mano, bombas, bazo-

cas... y por eso has de procurar que tus hombres no mueran. Incluso en la vía del ferrocarril encontrarás minas que has de eliminar disparando sobre ellas antes de que el carromato pase por encima.

En esta batalla el enemigo te aventaja en número: son 100 por cada uno de vosotros. Ya sé que son muchos enemigos, pero no te preocupes, nosotros sabemos que cuando se trata de guerra en la jungla, tú eres el me-

Si consigues sobrevivir, obtendrás la medalla al valor, si fallas tus amigos compartirán tu destino: la derro-

Ya sabes, si el enemigo mata a tus tres médicos, el juego y su misión... habrán terminado.

Preparados, apunten... ¡fuego! Hay 3 pantallas para elegir. Una es fácil (easy) otra normal y otra difícil (hard). Puedes seleccionar la que desees apuntando y disparando con tu Light Phaser sobre la etapa elegida.

Además cada médico tiene sus características esenciales:

MIKE es un principiante que tarda en cuidar a los heridos y conduce muy lentamente el carromato.

STEVE es un buen médico que cura rápido a los heridos pero es un poco perezoso y cuando ha conducido un rato, se toma un descanso.


JOHN es el médico de más experiencia; todo lo hace rápidamente.


Algo que debes tener en cuenta es que no tienes que confundir a los tuyos con el enemigo, ya que les dispararías por equivocación.

Si un médico es alcanzado por tus balas, golpeado por un boomerang o atacado con un gas lacrimógeno, éste permanecerá inconsciente y las estrellas darán vueltas alrededor de su cabeza. Pasado un período de tiempo, recuperará el conocimiento. Si









quieres acelerar este proceso dispara sobre las estrellas. Te aviso: las otras armas son instantáneamente morta-

No todos tus enemigos son igual de peligrosos sino que algunos pertenecen a las fuerzas especiales y a la aviación. ¡Ten más cuidado con ellos!

Si te has decidido... ¡a luchar!

ZILLION



Este es el segundo juego que comentamos en este número. Y del cual presentamos un mapa en las páginas 34 y 35.

Este software nos plantea la historia de la lucha entre los caballeros Blancos y el Imperio Norsa.

Los caballeros blancos y tú debéis cuidaros de mantener el bien planetario y de detener la invasión del Imperio Norsa.

Tu única arma es el Láser Zillion.

Tu situación al iniciar el juego es a salvo de los enemigos. Estás en la nave nodriza. Al salir de allí llevas una energía de 700 puntos que irán disminuyendo a medida que los contrarios te disparen, pases por encima de minas, atravieses rayos...

Al salir de la nave, ya puedes empezar a disparar porque ha empezado la lucha. Debes llegar al elevador de la superficie e introducirte en el laberinto subterráneo de los Norsas.

Una vez dentro, estás en los dominios del enemigo. Estos aparecerán en los túneles y dispararán sobre ti para eliminarte.

El botón A es el de la dirección: puedes dirigirte hacia atrás hacia delante o más arriba cuando saltes.

Si aprietas el botón en la parte en la que la flecha indica para abajo, te podrás arrastrar por el suelo y disparar a tus enemigos sin ser herido.

rar a tus enemigos sin ser herido.

El botón n.º 1 es el que nos permite saltar y el n.º 2 es el de los disparos

Una vez dentro del laberinto, llegarás a numerosas salas de las que tendrás que extraer todos los datos posibles que se encuentren en las computadoras. Para tener accesos a estos datos has de destruir las computadoras con tus disparos.

A lo largo de todo el juego, tendrás pues que elegir pantallas y cilindros de computadores a los que no podrás dejar de lado. Cuando hayas disparado sobre estos, has de situarte enfrente y obtener su contenido, además de elegir cuatro símbolos que te dan diversas ventajas. Para elegirlos has de moverte de derecha a izquierda y seleccionarlos. Al pa-






searte por los pasadizos tienes que procurar no pasar por encima de una mina, pisándola, sino, que tienes que saltar por encima de ella para que no te disminuyan los puntos de vida.

Cuandos estos puntos sean escasos has de volver a salir al exterior y dirigirte otra vez a la nave para que se recarge tu energía, y poder continuar jugando. Si mueres antes de conseguirlo, no te preocupes, pues hay otras dos personas que también lo intentarán.

La finalidad de este juego es encontrar la base principal y conseguir 4 discos, que te permitirán neutralizar a los enemigos.

En este juego se necesita mucha habilidad y memoria para recordar todos los datos que se te muestran. Si ésta te falla, coje papel y lápiz.

El juego es más difícil de lo que a primera vista te pueda parecer, así que sólo convirtiéndote en un jugador experimentado podrás obtener la victoria.







W

20 IFS<>15174THENPRINT"ERROR EN DATAS":STOP 30 INPUT"INMUNE A LASERS (S/N)";L\$:IFL\$="S"THENPOKE49185,173 40 INPUT"SHIELD CONSTANTE (S/N)";S\$:IFS\$="S"THENPOKE49250,173

40 INPUT"SHIELD CONSTANTE (S/N)";S\$:IFS\$="S"THENPORE49250,173
50 PRINT"COLOCA LA CINTA Y PULSA SHIFT":WAIT653,1
60 POKE816,0 POKE817,192:LOAD
100 DATA 32.165.244,169.173,141,167,2,169,19,141,200,2,169,192,141,201,2,96,169
110 DATA 32.141.185,3,169,192,141,186,3,76,81,3,169,206,141,127,78,141,3,79,162
120 DATA 52.189,65,192,157,0,96,202,16,247,162,16,189,117,192,157,15,8,202,16
130 DATA 247.76,202,2,32,165,244,169,32,141,169,2,169,19,141,200,2,169,96,141
140 DATA 201,2,96,169,32,141,185,3,169,96,141,186,3,76,81,3,169,206,141,129,136
150 DATA 141,34,137,141,210,144,141,140,145,141,173,181,76,202,2,151,56,49,54

REM CARGADOR RYGAR LET'S FIGHT**** REM***** POR H. ESTRADA 88********* FORL=8T048:READA:POKE49152+L,A:S=S+A:NEXT

U > 258791HPRINT"ERROR EN DATAS":SIDP 1NFUL 'VIDP: (HFINITAS (S/N)",V\$:IFV\$="S"THENPOKE49193:165 INFUL":[IEMPO ILIMITADO (S/N)";T\$:[FT\$="N"THEN60

50 POKE49183 173 POKE49188,189

60 PRINT"COLOCA LA CINTA Y PULSA SHIFT":WALT.653.1 /O POKE816.0 POKE817,192:LOAD:PUN 100 DHTA 32.165.244,169,147,32,210,255,162,18,189,30,192.157,0,6,202,16,247.16 110 DHTA 0,141,100,8,169,6,141,101,8,96,169,206,141,210,15,169,222,141,215.15 120 DHTA 169,198,141.79,37,76,21,9,234

REM***CARG.SHAO LIN'S ROAD******
REM**POR A.ESTRADA 87 ********

10 FORL=0T095:READA:POKE49152+L,A:S=S+A:NEXT

20 IFSC>11350THENPRINT"ERROR EN LOS DATS":STOP
40 INPUT"VIDAS INFINITAS (S/N)";V\$:IFV\$="S"THENPOKE49235,165:GOTO50
45 INPUT"NUMERO DE VIDAS (0-255)";N:IF(N<0)OR(N)255)THEN45

POKE49240, N

50 PRINT"COLOCA LA CINTA Y PULSA SHIFT":WAIT653,1

SYS49152:LOAD

100 DATA162,11,160,192,142,40,3,140,41,3,96,173,254,2,240,240,169,32,141,251 110 DATA2,169,192,141,252,2,162,237,160,246,208,228

120 DATR169.45.141.116.4.169.192.141.117.4.76.0.4.162.27.189.68.192.157.111.8
130 DATR202.208.247.169.112.141.189.2.169.8.141.190.2.76.167.2.169.125.141
140 DATR120.11.169.8.141.121.11.76.32.11.169.198.141.57.92.169.3.141.157.91.76

150 DATA15,64,234

REM***CARGADOR DRAGON'S LAIR****

20 REMM** POR A. ESTRADA 88 ********
30 FORT=0T069:READA:POKE304+T,A:S=S+A:NEXT
35 IFS<>7271THENPRINT"ERROR":STOP

INPUT #MIDAS INF(S/N)":V\$:IFV\$="S"THENPOKE334,165:GOTO60 INPUT #MIDA EXTRACS/N)":E\$:IFE\$="S"THENPOKE355,0 INFUT ETAPA (NICIAL(1 A 8)";I:IF(I>8)OR(I<1)THEN60

50

P0KE365, (I-1) 62

PRINT"COLOCA LA CINTA Y PULSA SHIFT": WAIT 653,1 68


POKE816,48:POKE817,1:LOAD

90 POKE\$1010,\$A5 92 POKE\$0CDD, \$00

100 DRTR32,165.244,238,39,9,206,209,8,96,96,96,70,86,2,169,77,141,246 110 DRTR69,169,1.141,247,69,76,1,68,169,198,141,229,15,169,106,141,163,12,141

120 DATA173,12,169,1,141,164,12,141,174,12,169,4,141,187,12,76,0,12,165,38

130 DATA201,0,176,3,198,37,96,76,1,30






Cargador Star War para Amstrad versio cinta By Franky 10 MODE 0: MEMORY &200 0-1:BORDER 0 20 FOR S=0 TO 15:READ A: INK S, A: NEXT 30 LOAD"!", &COOO:LOAD "!",&2000 40 POKE &63DA,0 50 FOR S=0 TO 15: INK S,0:NEXT:LOAD"!",&C00 0 60 POKE &D1A3,0:CALL &C1E6 70 DATA 0,26,6,20,26, 10, 2, 11, 26, 13, 15, 23, 2

6,24,16,23

DMMODORE

QUE NADIE





SABOTEUR I

- 10 REM Cargador de vidas infinitas para:
- 20 REM SABOTEUR II, versión PC
- 30 REM (c) 1988 Jordi Mas
- 40 REM
- 50 OPEN "SAB2.EXE" AS #1 LEN=1
- 60 FIELD#1, 1 AS A\$
- 70 LSET A\$=CHR\$(&H90)
- 80 PUT#1,8595
- 90 PUT#1,8596
- 100 CLOSE




LOAD ""CODE: BORDER 7

80 INPUT "VIDAS INFINITAS (S/N)"; A\$: IF

A\$="s" THEN POKE 41908,0: POKE 42073,0

90 INPUT "INMUNIDAD (S/N)"; A\$: IF A\$="s" THEN POKE 41837,201: POKE 41982,201

100 RANDOMIZE USR 32276



30 REM * POR JULIAN ROMERO * 30 REM ***************

40 CLEAR 39999

50 LET C=0:FOR N=40000 TO 40039:

60 READ A: POKE N, A: LET C=C+A: NEXT N

70 DATA 221,33,163,254,17,149,1,62

80 DATA 255,55,205,86,5,48,241,175

90 DATA 50,235,255,1,7,0,17,240,255

100 DATA 33,97,156,237,176,195,226,255

110 DATA 237,83,104,162,195,243,199

120 IF C<>5620 THEN PRINT TAB 9;

"ERROR EN DATAS ":STOP


130 PRINT " PON EL THOR Y PULSA

UNA TECLA": PAUSE 0

140 POKE 23624,0: POKE 23693,0:CLS

150 RANDOMIZE USR 40000

160 SAVE "POKE'STHOR" LINE 10




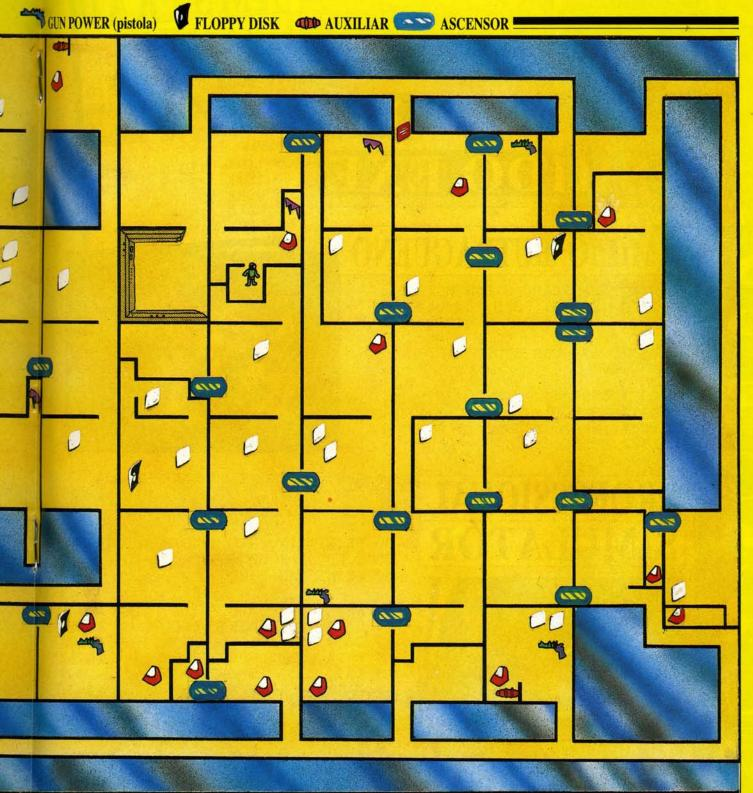
SEGA

MAPAD



DE ZILLION







i,a:NEXT

1399

5 ' Vidas para Chi

cago's 30 Version AMS

TRAD Disco By Franky

10 MODE 1:BORDER 0:FO

R i=0 TO 3:READ a:INK

20 OPENOUT "d".MEMORY

30 LOAD "CHICAGO.SCR" 40 LOAD "CHICAGO.BIN" 45 POKE &2D70,&FF 50 CALL 11338

- 10 REM Cargador de vidas infinitas para:
- 20 REM BUSHIDO, version PC
- 30 REM (c) 1988 Jordi Mas
- 40 REM
- 50 OPEN "BUSHIDO.EXE" AS #1 LEN=1
- 60 FIELD#1, 1 AS A\$
- 70 LSET A\$=CHR\$(&HFF)
- 80 PUT#1,11297
- 100 CLOSE



EMILIO BUTRAGUENO

- JUAN CARLOS SANCHEZ-88 10 REM
- 20 CLEAR 24575; LOAD "cargador" CODE 65000 /LOAD ... CODE 40000: LOAD "" CODE 40000
- 30 RANDOMIZE USR 65000
- 1 DATA 65000:3
- 2 DATA "31ffffdd21004011c3b0",1265
- 3 DATA "af37cd560531ff5f2198".1110
- 4 DATA "8536c9c30060000000000".679



60 DATA 0.11.16.26

PROFESSIONAL



- JUAN CARLOS SANCHEZ-88 10 REM
- 15 REM PROFESSIONAL SKY SIMULATOR
- 17 REM TIEMPO INFINITO
- 20 LOAD "" CODE 23296
- 30 PRINT "INSERTA LA CINTA ORIGINAL
- 40 LOAD "" CODE 40000
- 50 PRINT USR 23296
 - 1 DATA 23296.7
 - 2 DATA "31f05b3a485ce6073248",961
 - 3 DATA "5c21005801ff02af7723",800
 - 4 DATA "Ob78feff20f7dd210040",1237
 - 5 DATA "11001b3eff37cd5605d4", 924
 - 6 DATA "0000dd21c65c1139a33e",843
 - 7 DATA "ff37cd560521d17b36c9".1236

INSTRUCCIONES: Copta el programa en BASIC y el strate en com cinta virgen con SAVE "nombre" LIME L. Después carra el programa VOLCADOR y teclea las lineas datas. Cuando termines orábalo a continuación del anterior.

QUE NADIE

100 REM 200 REM PSYCHO SOLDIER 300 REM -----**1000** DATA162,0,160,32,189,0,160,157,0,160 1001 DATA189,0,224,157,0,224,202,208,241,238 <mark>1002' DATA49,206,238,52,206,238,55,206,</mark>238,58 1003 DATA206,136,208,226,165,1,41,253,133,1 1004 DATA169,76,162,99,160,206,141,179,252,14 **1005** DATA180,252,140,181,252,96,141,20,3,169 <mark>1006 DATA118,141,242</mark>,3,169,206,141,243,3,169 1007 DATA55,133,1,40,96,169,76,141,85,8 <mark>1008 DATA169,136</mark>,141,86,8,169,206,141,87,8 1010 DATA76,167,2,32,91,10,165,2,240,249 1011 DATA169,234,141,96,8,141,97,8,141,98 1012 DATA8,169,128,141,51,10,169,1,141,52 1013 DATA10,76,92,8 1020 DATA169,166,141,16,232,169,165,141,223,2 39 1021 DATA76,0,130 PSYCHO 2000 PRINT"IM SO LDIE 2010 PRINT"MANG CARGADOR TRAINER POR BLASTER S INC." 2012 FORX=52779T052902:READY:W=W+Y:POKEX,Y:NE 2015 FORX=384T0396:PEADY:W=W+Y:POKEX,Y:NEXT 2020 IF W<>17119 THEN PRINT"如何 ERROR EN DAT AS !!! ":END 2025 PRINT"XXXX OPCIONES (S/N)" 2030 PRINT") -VIDAS INFINITAS? ";:GOSUB5000 2040 PRINT"W BOMBAS INFINITAS? ";:GOSUB500 0:PRINT:PRINT 2050 PRINT"PRESS PLAY ON TAPEW":POKE53281,6 2060 SYS52779 LOAD:END 5000 A=A+1 5005 GET A\$ <mark>50</mark>10 IF A\$="N"THENPRINT"N":GOTO5030 5020 IF A\$<>"S"THEN 5005 5025 PRINT"S":RETURN



10 REM BLADE WARRIOS
- SPECTRUM
20 REM POR JUAN CARLO
S SANCHEZ
30 FOR A=58382 TO 584
13: READ B: POKE A,B:
NEXT A
40 DATA 221,33,0,64,1
7,16,163,62,255,8,55
50.DATA 205,98,5,62,3
2,50,68,154,62,1,50
60 DATA 69,154,62,52,
50,70,154,195,0,128
70 RANDOMIZE USR 5838
2



PSYCHO SOLDIER COMMODORE

5030 ON A GOTO 5100 ,5200 5100 POKE385,198:RETURN 5200_POKE390,198:RETURN

******* IAS POKES QUE N

SUPER ROBIN HOOD SPECTRE

- 10 REM SUPER ROBIN HOOD SPECTRUM
- 20 REM POR JUAN CARLOS SANCHEZ
- 30 LOAD "" SCREEN\$
- 40 FOR A=23296 TO 23316: READ B: POKE A, B:
- 50 DATA 221,33,124,95,17,129,158,62,177,55
- 60 DATA 205,86,5,62,201,50,70,201,195,153,1 38
- 70 RANDOMIZE USR 23296

SUPER HERO

- 10 REM ***************
- 20 REM ** SUPER HERO
- 30 REM ** POR JULIAN ROMERO **
- 40 REM **************
- 50 CLEAR 27599
- 60 INPUT "VIDAS INFINITAS (S/N); A\$:
 - IF A\$<>"s" THEN LET P=0: GOTO 80
- 70 LET P=49625
- 80 PRINT " PON EL SUPER HERO
- ORIGINAL"; TAB 7; "Y PULSA UNA TECLA"
- 90 PAUSE 0: POKE 23693,0: POKE 23624,0:
- POKE 23570,16: CLS: LOAD ""SCREEN\$
- 100 LOAD ""CODE: CLS: LOAD ""CODE 16384
- 110 POKE P.O: RANDOMIZE USR 40341

- 10 REM **************
- 20 REM ** OVERLANDER 48K
- 30 REM ** POR JULIAN ROMERO **
- 40 REM ***************
- 50 CLEAR 25087
- 60 INPUT "VIDAS INFINITAS (S/N); A\$: IF A\$<>"s" THEN LET D1=0: GOTO 90
- 80 LET D1=26102
- 90 INPUT "FUEL INFINITO (S/N); A\$: IF
- A\$<>"s" THEN LET D2=0: GOTO 110
- 100 LET D2=31313
- 110 PRINT " PON EL OVERLANDER
- ORIGINAL"; TAB 7; "Y PULSA UNA TECLA"
- 120 PAUSE 0: POKE 23693,0: POKE 23624.0:
 - CLS: LOAD ""SCREEN\$
- 130 FOR N=1 TO 2: PRINT AT 4,0;:LOAD ""CODE
 - NEXT N: CLS: LOAD ""CODE
- 140 POKE D1,0: POKE D2,167: PRINT USR 63488





SUPEROFERTA NAVIDAD

pásate las fiestas más emocionantes con nuestra oferta de packs...

REYES DEL ARCADE

Con los juegos más adictivos que dejarán tu joystick hecho migas. Por sólo 2000 pelas cuatro sensacionales juegos.

STAR RUNNER MATAMARCIANOS KRYPTON MAD FOX

Has visto que te ahorras 1400 cucas.

SUPERCEREBROS EN ACCION

Rómpete la cabeza y haz que tus amigos se vuelvan locos con nuestra oferta para supercocos. Por solo 1000 pelas dos juegos que son la monda:



LORD WATSON*

EL SECRETO DE LA PIRAMIDE*

PROGRAMACION A TOPE

Los programadores harán su Agosto estas Navidades por solo 700 pesetejas.

GAMES TUTOR (I) TEST DE LISTADOS







Nombre v	Apellidos		
Dirección	***************************************		
Población	***************************************		CP

	REYES DEL ARCADE	ptas. 2.000	

SUPERCEREBROS EN ACCION+ PROGRAMACION A TOPE ptas. 2.000 ptas. 1.000 ptas. 700

Gastos de envío ptas. 200 por oferta Remito talón bancario de ptas

Importante: Indicad en el sobre MSX-Club de cassettes

Recorta y envía este boletín a MANHATTAN TRANSFER, S.A. Roca i Batlle, 10 - 12, bajos. 08023 Barcelona.

adjuntando el resguardo del giro postal o un talón bancario al portador. Oferta válida para todos los pedidos recibidos antes del 15 de enero de 1989.

POKES QUE

AMSTRAD **PSHYCH**

PIGS

5 ' Pshycho Pigs UXB Version AMSTRAD By Fr anky

10 MODE 1

20 OPENOUT "2", MEMORY

30 BORDER O

40 INK 0.0:INK 1,24:I

NK 2,16: INK 3,6

50 LOAD "pigscr.scn", &C000

60 LOAD "pigrafc", &40

70 LOAD "PROG1.BIN",&

8000

80 LOAD "PROG2.BIN".& 2000

90 MODE 0

95 POKE &20E8,0:POKE

&200C,&40

100 CALL &8002

Vidas para Colise um Version AMSTRAD Di sco By Franky

10 MODE 0

20 FOR i=0 TO 15:READ

a: INK i,a: NEXT

30 OPENOUT "d", MEMORY

40 LOAD "COLISEUM.SCR

50 LOAD "COLISEUM.BIN


55 POKE &68C4,0

60 CALL 35514

70 DATA 0.1.2,11,20,2

6,13,3,6,15,24,12,18

0.8,16



2 SOPLO Y VIDAS INFINITAS 3 PARA BUBBLE GHOST 4 POR MARC STEADMAN **************** 5 10 FULLW 2: CLEARW 2: GOTOXY 0.0 20 FOR N=3E5 TO 3E5+230 STEP 2: READ A\$ 30 A=VAL("&H"+A\$):POKE N, A:S=S+A:NEXT N IF S<>&H157B1E THEN ? "DATAS MAL": END 40 BSAVE "GHOSTPOK.PRG", 3E5, N-3E5: ?"Ok."

50 100 DATA 601A,0000,00C4,0000,0000.0000 110 DATA 0000,0000,0000,0000,0000

120 DATA 0000.0000.2A4F.2A6D.0004.202D

130 DATA 000C, DOAD, 0014, DOAD, 001C, 0680 140 DATA 0000.0500,2200,D28D,0681,FFFF

150 DATA FFFE, 2E41, 2F00, 2F0D, 3F3C, 0000 160 DATA 3F3C,004A,4E41,DFFC,0000,000C

170 DATA 4879,0000,009C,3F3C,0009,4E41

180 DATA 5C8F, 3F3C, 0007, 4E41, 548F, 4879 190 DATA 0000,008A,4879,0000,008A,4879

200 DATA 0000,0090,3F3C,0003,3F3C,004B DATA 4E41, DFFC, 0000, 0010, 0680, 0000 210

220 DATA 0008, 2A40, 2C55, 203C, 4E71, 4E71

DATA 2D40,1B10,2D40,1726,4ED6.0000 230 240 DATA 4E71,4748,4F53,542E,5052

250 DATA 4700, 4E71, 2A1B, 451B, 7743, 414D 260 DATA 4249,4120,454C,2044,4953,434F

270 DATA 2059, 2050, 554C, 5341, 2055, 4E41 280 DATA 2054,4543,4C41,0000,0000,003A

290 DATA 1606,0600

DELUXE PAINT II

a ha salido al mercado para PC este magnífico editor de gráficos que hasta el momento sólo estaba disponible para AMIGA. Este programa soporta cualquier tarjeta gráfica estándard acoplable a los PC (CGA, EGA, MGCA, VGA, TGA e incluso el modo especial de 16 colores de los Amstrad PC), explotando todas sus posibilidades.

Se trata de un programa cuyas posibilidades le convierten en mucho más que un vulgar y corriente editor de gráficos. Se maneja a partir de iconos y menús ocultos; y su uso es muy cómodo y rápido una vez ya se han aprendido las funciones de menús e

iconos.

La línea de menús y los iconos se puede quitar para poder trabajar con la pantalla entera. Se trabaja con dos páginas a la vez, pudiendo cambiar de la una a la otra y el tamaño de la página puede ser mayor que el tamaño físico de la pantalla. En la última linea, opcionalmente, aparece información sobre el dibujo como el modo en que se está, las coordenadas, los ángulos de rotación de los ejes si se está en modo perspectiva, etc.

Los iconos son las herramientas de dibujo y mediante ellos se pueden realizar las típicas acciones de un editor de gráficos como dibujar lineas de puntos, continuas, rectas, curvas, rellenar zonas, aerosol, dibujar rectángulos, círculos, elipses y cualquier poligono en general, borrar la pantalla y deshacer la última acción (lo cual es

muy útil en caso de error).

Los iconos permiten también establecer una rejilla por toda la pantalla, con lo que la mayoría de las opciones vistas antes quedarán determinadas por la cuadrícula. Se puede escribir el modo texto. Hay 15 tipos de letra distintos, con varios tamaños y la combinación de subrayado, negrita y cursiva. Es posible también magnificar una zona del dibujo al tamaño que se desee (un pixel puede ser aumentado hasta 16 veces, 400 en la versión de amiga) y trabajar con la zona de dibujo ampliado, con lo que se conseguirá una mayor precisión.

Pero aparte de todo esto, el programa tiene unas utilidades que hacen de él un extraordinario editor de gráficos; tales como la utilización de simetría, dibujar objetos en perspectiva, los rangos de colores y gradientes para rellenados, el uso de pinceles personalizados, la posibilidad de utilizar máscaras o los diferentes modos de dibujo para suavizar, mezclar, manchar o sombrear un dibujo. El pincel con el que se dibuja en la pan-



talla puede ser cualquier cosa y de cualquier tamaño. Esto es importante porque con el pincel se pueden realizar una infinidad de cosas, tales como invertir el pincel, doblar su tamaño, reducirlo, girar el pincel cualquier número de grados, aumentarlo a cualquier tamaño (siempre y cuando la memoria lo permita), arquearlo en cualquier dirección, distorsionarlo y dibujarlo en perspectiva.

En modo perspectiva se puede dibujar un objeto (el pincel) en cualquier posición respecto a unos ejes en tres dimensiones. Una vez en perspectiva se puede situar el eje de coordenadas y girar los ejes cualquier número de grados. La rotación puede ser absoluta o relativa. En honor a la verdad, el efecto conseguido por esta opción es verdaderamente bueno.

Con la opción simetría se puede pintar de forma simétrica sobre toda la pantalla al mismo tiempo. Esto se hace, según haya seleccionado, respecto a un punto central o colocándolos en una rejilla, facilitando la creación de grupos de imágenes idénticas sobre una trama rectangu-

La utilización de máscaras permite que unos colores especificados se queden fijos en la pantalla, sin que se pueda pintar encima de ellos.

Si la tarjeta gráfica lo permite, se pueden definir paletas y rangos de cuatro colores que sirven para traba-

jar con los modos (suavizado, sombreado, etc) y para la opción de rellenado de una figura. El rellenado de una figura puede ser con un color, en modo perspectiva o en modo gradiente, utilizando un rango de colores y cambiando de uno a otro paulatinamente, con lo que se consigue un efecto de sombreado muy realista.

La mayoría de las opciones que se presentan tanto en lo menús como en los iconos pueden ser configuradas por el propio usuario. En cuanto a los modos de pintado, encontramos algunos tan interesantes como el de sombrear, que pinta encima del color especificado con un color superior o inferior en el rango de colores; o el modo de suavizar, que reduce el contraste entre dos zonas contiguas, introduciendo colores intermedios entre los dos en cuestión. Otros modos permiten manchar, hacer que el pincel sea monocolor, etc.

Y por si fuera poco, DPaintII-PC incluye un pequeño programa para convertir pantallas gráficas entre los paquetes de software más populares y otra utilidad para captar en cualquier momento imágenes de la pantalla y grabarlas en disco para poder trabajar luego con ellas en el DPain-

El distribuidor en nuestro país de este programa de Electronic Arts es, al igual que en la versión AMIGA,

TRANSTAPE-3
Copias de seguridad a cassette y disco. Introduce pokes. 7.900 pts.



OPUS DISCOVERY Versión 2.2 29.500 pts.





1.600 pts.





INTERFACES CENTRONICS Con copys de grises + CONTEXT 4.500 pts.



CREADOR DE INSTRUMENTOS DE PERCUSION 2.000 pts.



HAZ HABLAR A TU SPECTRUM POR SOLO... 2.000 pts.

MULTIFACE-3

Pasará tus programas de 48k a disco en el Pius 3. MONITOR C.M. POKES. PANTALLAS A IMPRESORA. 9.200 pts.

COPY-C

Haz copias de seguridad en el datacassette. 1.500 pts.





DATACASSETTE PARA COMMODORE 4.500 pts.

TRANSTAPE C2
Para Commodore. Lograrás pasar tus programas a
cinta o a disco por solo
4.800 pts.



COMMODORE 64/128

TRANSPORTE AMSTRAD
Copias a cassette y disco. Introduce pokes. 7.500 pts.





UNIDAD DE DISCO PARA AMSTRAD 19.000 pts. Compatible 6128 y plus 3



2.600 pts.

AMSTRAD CPC

= OTRAS OFERTAS =

- OTTIMO OF EITIMO		
- JOYSTICK KONIX2	.800	pts
- JOYSTICK QUICK SHOT2	2.500	pts
- CABLES IMPRESORAS (VARIOS)	.500	pts
- CABLES DE CASSETTE (VARIOS)	600	pts
- CASSETTE PARA ORDENADOR	2.900	pts
- RESET PARA COMMODORE	700	pts
- CABLE PORT EXPANSION SPECTRUM 3	3.000	pts
- DISCOS DE 3 1/2 Y 5 1/4 pregunta	r pre	cio
por telefono (ofertas)		
- OFERTAS EN IMPRESORAS		

**‡ **

HARD MICRO, S. A.

Villarroel, 138, 1.0 1.3 08036 Barcelona

Tel. 253 19 41 Telex 98638 Fax 245 57 46

SE ATIENDEN PEDIDOS POR TELEFONO O CORREO

TODOS LOS PRECIOS INCLUYEN EL I.V.A.

SUSCRIBETE HOY MISMO A

MEGAJOYSTICK

RECIBE DOCE NUMEROS EN TU PROPIA CASA POR EL PRECIO DE DIEZ

Deseo suscribirme a MEGA Joystick durante un año (12 números) a partir del número ... para cuyo pago adjunto talón bancario al portador, barrado.

MEGA JoystickRoca i Batlle, 10-12 bajos. 08023 BARCELONA

 NOMBRE Y APELLIDOS
 N.º

 CALLE
 N.º

 CIUDAD
 PROVINCIA

 Cód. Postal
 Teléfono

Tarifas: España, por correo normal, ptas. 3.250. Europa, por correo aéreo, ptas. 5.450. Resto mundo, correo aéreo. USA \$ 60.

Importante: Colocad en el sobre DEPARTAMENTO SUSCRIPCIONES MEGA JOYSTICK.

NO SE ADMITE CONTRAREEMBOLSO.



MAS POKES QUE NADIE

URIDIUM

- 5 REM****CARGADOR URIDIUM*******
- 6 REM*****POR A。 ESTRADA *********
- 10 FORL=0T053:READA:POKE49152+L,A:S=S+A:NEXT
- 20 IFSCO6788THENPRINT"ERROR EN DATAS": STOP
- 30 INPUT"VIDAS INFINITAS": V\$:IFV\$="S"THENPOKE49193.0:GOTO50
- 40 INPUT"N, VIDAS EXTRA (0-255)":N:IF(N)255)OR(N(0)THEM40
- 45 POKE49198, N
- 50 PRINT"COLOCA LA CINTA Y PULSA SHIFT": WAIT653,1
- 60 POKE816,0:POKE817,192:LOAD
- 100 DATA32,165,244,169,14,141,244,3,169,192,141,245,3,96,169,27,141,227,2,169
- 110 DATA192,141,228,2,76,167,2,169,40,141,186,224,169,192,141,187,224,76,0,224
- 120 DATA169,1,141,124,13,169,1,141,40,26,76,55,224,234


GREEN BERET

- 5 REM来来来CORG。 GREEN BERET来来来来来来
- 6 REM来来来POR A. ESTRADA米米米米米米米米米米
- 10 FORL=0T050: READA: POKE49152+L. A: S=S+A: NEXT
- 20 IFSKD5738THENPRINT"ERROR EN DATAS":STOP
- 30 INPUT"VIDAS INFINITAS (S/N)"; V\$:IFV\$="S"THENPOKE49178,173
- 40 PRINT"COLOCA LA CINTA Y PULSA SHIFT":WAIT653,1
- 50 POKE816.0: POKE817.192: LOAD
- 100 DATA32,165,244,169,209,141,166,5,169,3,141,167,5,162,32,189,24,192,157,208
- 110 DATA3,202,208,247,96,169,198,141,53,21,173,56,21,201,16,208,10,169,176,141
- 120 DATA42,1,169,0,141,43,1,76,176,0,0

SIGMA SEVEN

- 5 REM**CARGADOR SIGMA SEVEN*****
 6 REM**POR A.ESTRADA 87 ******
- 10 FORL=0T0106:READA:POKE49152+L.A:S=S+A:NEXT
- 20 IFS 12962THENPRINT"ERROR EN DATAS": STOP
- 30 INPUT"VIDAS (NFINITAS (S/N)";V\$:IFV\$="S"THENPOKE49248,173:GOTO50
- 40 INPUT"VIDAS POR ETAPA (0-255)";C:IF(C(0)OR(C)255)THEN40
- 45 POKE49243,C
- 50 PRINT"COLOCA LA CINTA Y PULSA SHIFT":WAIT653,1
- 60 SYS49152:LOAD
- 100 DATA162,11,160,192,142,40,3,140,41,3,96,173,254,2,240,240,169,32,141,251
- 110 DATA2,169,192,141,252,2,162,237,160,246,208,228
- 120 DATA169,45,141,116,4,169,192,141,117,4,76,0,4,162,50,189,63,192,157,111,8
- 130 DATA202,208,247,169,112,141,189,2,76,167,2,169,125,141,92,8,169,8,141,93
- 140 DATA8,76,48,8,169,138,141,87,196,169,8,141,88,196,76,3,196,169,9,141,182
- 150 DATA47,169,198,141,249,67,141,22,82,76,192,33,234 READY.

COMMODORE 64





DESCUBRE TU ORDENADOR



LOS SECRETOS DEL MSX

UN LIBRO PENSADO PARA TODOS LOS QUE QUIEREN INICIARSE DE VERDAD EN LA PROGRAMACION BASIC

Construcción de programas. El potente editor todo pantalla. Constantes numéricas. Series, tablas y cadenas. Grabación de programas. Gestión de archivo y grabación de datos. Tratamiento de errores. Los gráficos del MSX. Los sonidos del MSX. Las interrupciones. Introducción al lenguaje máquina.

Y ADEMAS PROGRAMAS DE EJEMPLO

Alfabético. Canon a tres voces. Moon Germs. Bossa Nova. Blue Bossa. La Séptima de Beethoven. La Flauta Mágica de Mozart. Scrapple from the apple & Donna Lee. The entretainer. Teclee un número. Calendario perpetuo. Modificación Tabla de colores SCREEN 1. Rectángulos en 3-D. Juego de caracteres alfabéticos en todos los modos. Juego Matemático. Más grande más pequeño. Póker. Breackout. Apocalypse Now. El robot saltarin. El archivo en casa.

EL LIBRO QUE ESPERABAS YA ESTA A LA VENTA

ENVIA HOY MISMO EL BOLETIN DE PEDIDO

Deseo me envíen el lib de MANHATTAN TRANS		MSX, para lo cual a	adjunto talón de 1.500 ptas. a la orden
Nombre y apellidos			
Calle	n.º	Ciudad	
cualquier otro cargo.			ni domicilio libre de gastos de envío o
Importante: Indicar e	n el sobre MANHATT	AN TRANSFER, S.	A.
	Roca i Batlle, 10	-12 Baios – 08023	BARCELONA

BARBARIAN




PSYGNOSIS ha sacado al mercado un nuevo juego llamado Barbarian, y por suerte no tiene nada que ver con otro del mismo nombre.

H egor, desde que era un chiquillo, fue entrenado por su padre Thoron, el jefe de la aldea, para manejar con habilidad todas las armas conocidas. Cada día antes de amanecer los dos se iban al bosque y allí Thoron le enseñaba todos los conocimientos que generación tras generación se transmitían de padres a hijos.


 La primera arma que debes aprender a manejar es la espada
 dijo Thoron-. Es rápida y muy efectiva en los enfrentamientos cuerpo a cuerpo.

Después de varios meses de aprendizaje el padre se dirigió a Hegor y dijo: -Ya estás preparado para usar la espada; ahora vayamos por el escudo hijo mío-.

Thoron le cedió a su hijo su pesado escudo y los dos se enfrentaron en un combate. Hegor tiró a su padre al suelo y le puso la punta de la espada en el cuello: –¡Muy bien hijo!, ya sabes más que tu maestro, pero todavía no estás preparado. Te falta el arma más difícil. El arco.







Thoron colocó una naranja en el árbol más lejano y, disparó una flecha. Esta se clavó en el centro. – Cuando tú puedas repetirlo estarás preparado para enfrentarte a cual-

quier eventualidad.


Cuando más unidas eran las relaciones entre los dos, ocurrió un hecho que dejó marcado a Hegor para siempre. Un día, cuando volvía del bosque en busca de leña vio una escena que le congeló la sangre de las venas. Una horda de malvados guerreros, encabezados por el malvado Necron estaba atacando la aldea de Hegor. La gente huía despavorida en busca de protección. Todos los hombres salieron de sus casas para intentar defenderse, pero los invasores eran más numerosos y enseguida acabaron con el intento de resistencia. Sólo quedaba un hombre que plantaba la cara, su padre. Thoron blandiendo su espada se enfrentó con Necron. Este le lanzó un hechizo que lo lanzó por los aires. Al caer se golpeó la cabeza con una piedra y murió en el acto. Hegor bajó rápidamente la colina y cogió la cabeza de su padre; la colocó en sus rodillas y dijo: -¡Juro que te vengaré!.


Hegor cogió todas las armas, las metió en su saco y emprendió la búsqueda del reino del dragón. Después de un largo período de tiempo llegó a la tan esperada tierra. En la superficie se podía ver un enorme orificio y Hégor se lanzó por él. Por unos instantes perdió toda constancia del tiempo. Sabía que se encontraba en la tierra de los dragones. A partir de estos momentos se enfrentaría con infinidad de seres extraños. Sólo podría sobrevivir gracias a los conocimientos que su querido padre le

transmitió.

EL JUEGO

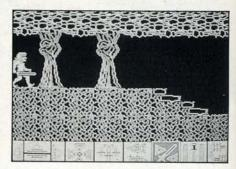
El objetivo de Hegor es descender por los subterráneos de la Tierra de Durgan y localizar a Necron, el jefe de los dragones con un único fin: su destrucción. Para ello tendrás que recorrer las abundantes pantallas de las que consta el extenso mapa y enfrentarte a los innumerables enemigos que se te cruzarán en tu camino. Sólo dispones de tres vidas y de la espada que tu desaparecido padre te legó. En la parte inferior de la pantalla podemos observar una serie de iconos cuyas diversas funciones afectan a nuestro personaje. Los cuatro primeros permiten mover a Hegor en todas las direcciones. Los restantes de izquierda a derecha realizan las siguientes acciones: descansar, saltar hacia adelante, correr en am-





bas direcciones, usar el arma seleccionada en este momento, saltar hacia atrás y el último dejar el arma y correr... ¡¡¡desesperadamente!!! Además, apretando la barra espaciadora accedemos a un pequeño submenú compuesto por tres iconos que de izquierda a derecha tienen el siguiente significado: coger, cambiar y dejar el arma. También aparecen las siguientes informaciones: armas de que disponemos, número de flechas, vidas que tenemos y el tiempo transcurrido desde el comienzo de la misión. El contacto con algunos de los enemigos, las caídas desde gran altura y las trampas que existen en los subterráneos nos harán perder una de nuestras escasísimas vidas. El extenso mapeado está dividido en varios sectores. La mayoría representan el interior de una caverna, con rocas, acantilados y plantas exóticas, pero también hay construcciones simples de madera, escaleras y puentes construidos por los demoníacos personajes que habitan esta tierra, para un mejor desplazamiento por ella. Para nuestra defensa encontramos unas flechas que es necesario recoger para posteriormente, con el arco que encontremos más adelante, utilizarlas. Otra arma que debemos conseguir es el escudo, de vital importancia para poder concluir nuestra misión, como explicaré más adelante. Los enemigos que encontraremos son de lo más extraños; sapos carnívoros que se lanzarán sobre nosotros cuando menos lo esperemos, druidas encapuchados de brillantes ojos que lanzan bolas incandescentes cuyo impacto es mortal, dragones verdosos cuyo zarpazo nos hará morder el polvo, guerreros esqueléticos





con escudo y espada en ristre, otros sapos saltarines con pico de pato, cavernícolas armados con un hacha de piedra, perros rabiosos muertos de hambre y viejos hechiceros cuya especialidad es freírnos con una bola de fuego que nos lanzarán nada más avistarlos. Y cómo no, al final de nuestro camino se encuentra Necron el jefe de los dragones y amo de esta tierra, maligno y poderoso personaje, culpable de la muerte de nuestro padre.

COMO CONCLUIR LA AVENTURA

Hegor todavía tiene en mente la imagen de su padre. La sed de venganza le corre por sus venas y sólo hay una forma de apagarla: matar a Necron, el culpable de la muerte de su padre. Tembloroso, y con el sudor corriendo por sus manos, comienza su larga andadura. Sabe que la misión es difícil; pero aplicando los conocimientos sobre todas las formas de lucha que le enseñó su padre, puede llegar al final. Nada más comenzar camina hacia la derecha, (normal, no hay otra salida), encontrarás un sapo mutante. Acércate sigilosamente, con cuidado y cuando se lance sobre ti usa la espada y desaparecerá dejando una nube de humo llevándose su alma al infinito. Una vez franqueado este primer obstáculo deberás correr lo más deprisa que te permitan tus piernas, ya que desde el techo descenderá una trampa compuesta por palos afiladísimos que te atravesarán el cuerpo. Vamos, que de momento estás salvado. Y ya es hora de enfrentarte con el primer dragón. Un movimiento brusco del brazo y desaparece sin dejar rastro.



La siguiente pantalla requiere un poco de pericia y paciencia. Desde arriba un encapuchado lanza bolas de fuego y por abajo, en la superficie, otro de estos seres se pasea, amenazador, de izquierda a derecha protegiendo nuestra primera flecha. Colócate justo para que la bola te roce el pie pero no llegue a matarte. Cuando el encapuchado que se pasea de un lado a otro te dé la espalda, lánzate sobre él y mátalo. Recoge la flecha, accediendo al submenú y das la vuelta descendiendo por las escaleras. Otro dragón te espera. Elimínalo de la misma forma que el anterior. Ahora te encuentras frente a un puente, que salva un gran acantilado. Pero como tienes muy buen olfato sabes que la madera no está en muy buenas condiciones y podría ceder bajo tu peso. Entonces corre hacia él y cuando estés atravesando la mitad salta, evitando caer al vacío. Un guerrero un tanto flacucho se interpone en tu camino. Un sablazo y problema solucionado. Desciende por la escalera y te encontrarás con su hermano. Para no ser menos lo mandas al otro barrio. Sigue descendiendo o de lo contrario caerás. Avanza y sube por la escalera. Elimina al guardián que custodia las flechas y hazte con ellas. Camina hacia la izquierda y sigue descendiendo. Ahora tienes en frente a otro sapo mutante. Estos son difíciles de eliminar, pero cuando te vaya a atacar usa la espada. Con un poco de práctica el bicho será eliminado. Si sigues avanzando, un perro con algo de hambre se lanzará sobre tí, (después dicen que es el mejor amigo del hombre). Ya sabes cómo eliminarlo. Recoge las dos flechas y vuelve sobre tus pasos. Cuando te cargues otra vez al sapo baja por la escalera, camina hacia la izquierda y verás una flecha solitaria. No te fies, es una trampa. Avanza rápidamente y recógela. Mata al dragón y coge el par de flechas. Regresa al punto de partida, desciende, coge la flecha y sigue caminando. Estás fatigado, exhausto, pero todavía tienes fuerzas para continuar. Otro perrito menos y a bajar más escaleras. Deshazte del sapo, recoge la flecha y sigue avanzando. Otro guerrero intentará frenar tu marcha, cosa que no estás dispuesto a que ocurra. Ávanza a la derecha, y ves algo que acelera el pulso de tu corazón. Enfrente de tí tienes el arma más poderosa: el arco. Sabes que si lo consigues tienes más probabilidades de eliminar a Necron. Pero conseguirlo no es fácil. Acércate al borde del precipicio y salta cuatro veces. Ahora ya tienes el arco en tu poder. Date la vuelta, salta tres veces y ya pisas sobre seguro. Sigue avanzando y baja. Cuando llegues al suelo recoge más munición. Cambia la espada por el arco. Para hacerlo tienes que acceder al submenú y activar el icono del centro. Ahora activa el arco y ya lo tienes en tu poder. Nada más traspasar la pantalla dispara una de tus flechas o arderás en llamas. Realiza lo mismo para la siguiente pantalla. Avanza y llegarás a la estatua de piedra. Pero cuando intentes pasar, la estatua recobrará vida y su hacha descenderá peligrosamente. Colócate justo para que no te llegue a alcanzar e inicia la corrida. Ya tienes en tus manos el escudo. Regresa y sube. Ahora ya tienes todas las armas necesarias para concluir con éxito tu venganza. Recoge todas las flechas


que veas. Tus ojos no pueden dar crédito a lo que están viendo. Dos trogloditas con hacha en mano se dirigen hacia ti y no con buenas intenciones. Desciende, elimina a uno de ellos y sube. Ve a la derecha, mata y otra vez a subir. Ve a la derecha, mata al guerrero, recoge el par de flechas y sube. Sigue avanzando. Las piernas te flaquean pero sabes que ya te queda menos. Elimina a otro sapo viscoso, desciende y primero mata al guerrero. Avanza corriendo para que la trampa no caiga sobre tí. Recoge la flecha y sal corriendo. Ahora baja evitando a todos los enemigos hasta que llegues a unas escaleras de mármol. Desciende por ellas y carga el arco con una flecha, porque lo más difícil está por llegar. Dispara una que con un mortal silbido se clava en el pecho del monje haciéndolo desaparecer. Avanza y dispara sendas flechas para sendos monjes. Por fin tienes frente a frente a Necron. En unos segundos tu mente hace un repaso de los felices momentos pasados con tu padre, aquel ser que tanto querías y que él había asesinado. Mientras piensas ésto, Necron, a traición, te lanza una llamarada de su hechizo más potente. Tú, sin pensarlo, se lo devuelves golpeándolo con tu escudo, impactando en Necron y dejando de existir para siempre. En este momento tu sed de venganza queda apaciguada y mánsamente desaparece por los ríos de tu sangre. Tu alma a pesar de todo sigue vacía. A pesar de todo no has podido retornar a tu padre a la vida. Desesperado y melancólico sólo se te ocurre salir de este infierno y regresar a tu aldea. Para ello tendrás que enfrentarte a los mismos enemigos que te tropezaste en la ida. Pero ya nada te importa. El alma de tu padre descansa en paz.

CONCLUSION

Jugar a este BARBARIAN es una completa gozada. Un servidor que ha tenido la suerte de jugar en la versión ATARI se sorprendió de lo bien realizada que estaba la conversión para los ordenadores de 8 bits. La pantalla de presentación es increíble y además se presenta delante de nuestros ojos con un efecto de cortinilla. La animación de Hegor y de los demás enemigos está muy bien hecha. Los paisajes son simples, pero cumplen con su cometido de presentarnos el interior de una cueva. El «scroll» de pantalla es brusco pero efectivo. Los efectos sonoros son escasos, pero no afectan al programa para nada. Resumiendo, un programa 10.

AL RAY DALAUADRAY





colossus es el programa de ajedrez más completo disponible actualmente. Incorpora la más amplia gama de posibilidades, algunas de ellas no utilizadas aún en ningún tipo de microordenador. Ofrece la posibilidad de elegir entre el tablero plano, en dos dimensiones, o el tridimensional.

AHORA EN MSX al precio de 1.500 pts.

Disponible también en cassette Commodore cassette Spectrum y+3 cassette Amstrad disco Amstrad y PCW

CDS Software LTD

ASCENSOS

JUGADA CINCUENTA
TABLAS POR REPETICION

REY, ALFIL Y CABALLO
CONTRA REY
TODOS LOS MATES

Services

SERMA SOFTWARE

Francisco Iglesias, 1 28038 MADRID Telefono 433 19 16 FAX 552 21 62

DISTRIBUIDORES

GALICIA-ASTURIAS-LEON Reberto Prego Fuentes y otros San Andrés, 135, 91 6 15003 La Coruña Tel. (981) 22 84 73 ANDALUCIA ORIENTAL P.M.V

P.M.V Ing. de La Torre Acosta Edificio Arcadia, 6 MALAGA Tel. (952) 28 08 50

RECORTA Y ENVIA ESTE CUPON A NDS SHOP. BRAVO MURILLO, 45. 28015 MADRID.



GUNSHIP Trueno Azul en tu PC

Hace ya unos dos años que apareció este juego en el mercado británico y sólo ahora aparece en España, tras haber obtenido un gran éxito entre el público anglosajón.

E l programa es uno de los más conocidos de MicroProse, pero ha sido Serma la encargada de hacerlo

llegar a nuestro país.

Gunship es un simulador de vuelo en tres dimensiones que te introduce en la cabina de un helicóptero, concretamente del AH-64 Apache, que es uno de los más avanzados helicópteros de combate existentes en el mundo. El helicóptero está dotado de los más sofisticados controles y el más moderno armamento.

Con Gunship te introduces en un mundo de guerra donde se te asigna una misión que debes cumplir. Hay muchos destinos donde poder actuar, cada uno de los cuales ofrece

distintas dificultades.

Vamos a intentar explicar paso a paso todas las partes de que consta el

uego

Tras seleccionar el tipo de tarjeta gráfica que posee nuestro ordenador, veremos la presentación del juego, en la que aparece el helicóptero AH-64 Apache, que es el que tendremos que pilotar.

IDENTIFICACION DE VEHICULOS

Aparece ahora un apartado de identificación de vehículos donde veremos un vehículo dibujado y 20 nombres posibles para designar al di-

bujo. Sólo un nombre es correcto, y para averiguarlo deberemos mirar la sección "Equipamiento Militar" que se halla en el manual de instruccionnes.

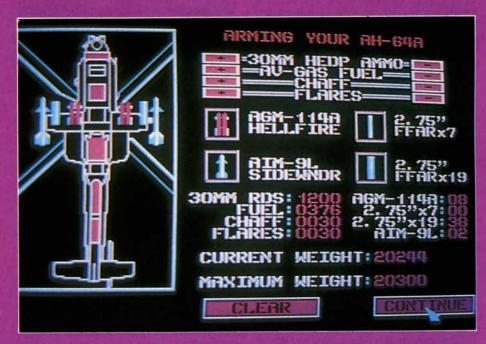
CONDECORACIONES

Después podemos ver en pantalla la hoja de servicio, que es una hoja donde existen los nombres de muchos pilotos junto a las condecoraciones obtenidas.

Todas estas condecoraciones debes intentarlas conseguir y para ello deberás ir superando los distintos niveles del juego y cumplir las órdenes que recibes de tus superiores.

DESTINOS

Los niveles del juego correspon-









den a cada uno de los destinos que se ofrecen. Hay cinco lugares donde poder ir a combatir. Para los principiantes es recomendable la opción de "Flight Training in the USA", que es un nivel de práctica, y cuando se ha cogido un poco de práctica, ya se puede acceder a los siguientes niveles, desde el Sudeste Asiático, nivel fácil, hasta Europa Occidental, el más difícil. Así pues, los destinos son Entrenamiento en USA, Sudeste Asiático, América Central, Oriente Medio y Europa Occidental.

En cada uno de los destinos se utilizan distintas armas y diversas tácticas militares. En el manual se detallan todas las características de cada destino. Una vez examinadas todas ellas, deberemos escoger la que se acerque más al nivel de riesgo que

deseamos conseguir.

ESTILO DE VUELO

Dentro de cada región existen misiones más peligrosas que otras. Depende del estilo de vuelo que escogamos, obtendremos una mayor o menor respuesta del enemigo.


REALISMO

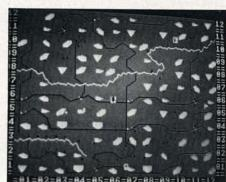
Mediante la opción de realismo podemos conseguir una simulación real o una versión fácil. La versión fácil es la recomendada para los principiantes, ya que en esta opción los aterrizajes son mucho más suaves, y los efectos atmosféricos apenas influyen en el vuelo. En cambio en la simulación real, se puede apreciar claramente la acción del viento sobre nuestro aparato. Nos será más difícil efectuar los aterrizajes.


INSTRUCCIONES DE VUELO

En este apartado nos informan la seña, mediante la cual podremos averiguar la contraseña buscándola en una hoja anexa al manual del juego. Debemos apuntar la contraseña ya que cuando nos acercamos a una helibase amiga, recibiremos un mensaje de radio donde te piden la contraseña. Si no la conocemos o no la transmitimos, creerán que se trata de un enemigo, e intentarán derribarnos.

También nos hacen saber nuestros objetivos en la misión, tanto el primario como el secundario. Es aconsejable apuntar los objetivos y localizarlos en el mapa. Para saber de qué enemigos se trata y cuáles son sus armamentos y tácticas, podemos acceder a la opción Informe de inteligencia, donde nos proporcionarán estos datos. Si una vez observados los datos, vemos que es muy difícil y no nos vemos capacitados para superar di-









ve

do

ña

de be

cu

qu

es

Si

qu

te

de

E

d

lc



cha misión, podemos solicitar la baja por enfermedad.

SELECCION DE ARMAMENTO

En esta sección aparece nuestro helicóptero junto con el armamento que podemos escoger. Podemos escoger el equipo estándar para la región, que ya tiene una determinada cantidad de combustible y el armamento que deseamos llevar a la misión. Existe la limitación de peso, por lo que no podemos cargar excesivamente el helicóptero.

INSTRUMENTACION

La cabina de mandos es el principal compañero de vuelo, por lo tanto debemos conocerla a fondo.

Existe un cristal blindado por el cual podremos ver el exterior del aparato. En el centro del cristal vemos una cruz fija, que nos ayuda a determinar la inclinación del aparato, al igual que sirve de punto de mira para disparar los misiles. Cuando el radar localiza un objeto, nos lo comunica con la palabra "Target". Cuando ordenamos que nos lo presente en la pantalla nos lo amplía y

vemos de qué objeto se trata. Mirando al exterior del aparato, nos lo señala con un recuadro. Si es enemigo, debemos eliminarlo, por lo cual deberemos escoger el armamento adecuado. Dependiendo del armamento que escojamos, cambiará de color este recuadro. Si el color es oscuro, significa que el arma escogida no es adecuada para esta distancia. Si el recuadro se vuelve de color claro, es que tenemos el arma precisa.

En la parte superior de la cabina, tenemos las luces de daños en los sistemas, que nos indicarán todos los desperfectos que hay en el aparato. En todo momento podemos ver los daños que tiene el helicóptero.

Tenemos, cómo no, altímetro, velocidad de vuelo, horizonte artificial y tendencia, velocidad vertical, indicador de misiles, señalizador de peligro, radares, infrarrojos, niveles de gasolina, etc...

ARMAMENTO

Nuestro helicóptero posee munición de 300 mm para el cañón, misiles aire-aire por infrarrojos tipo Sidewinder, misiles aire-tierra guiados por láser tipo Hellfire, cohetes airetierra no guiados, cartuchos de metal-señuelo y bengalas-señuelo.

Para disparar estas armas, debemos indicar qué arma queremos utilizar y después pulsar el botón de disparo.

EL JUEGO

Para empezar a volar tendremos que encender los motores. Cuando éstos han cogido potencia podemos comenzar a elevarnos poco a poco. Inclinando el morro hacia abajo comenzamos a avanzar hacia adelante.

Durante el vuelo iremos recibiendo mensajes de radio que nos informan de tácticas que podemos seguir así como nos avisa cuando entramos en una zona controlada por radar o cuando tenemos un avión enemigo a nuestras espaldas.

Podemos consultar el mapa durante el vuelo, pero rápidamente, pues el helicóptero sigue volando. Debemos dirigirnos rápidamente a cumplir las órdenes que nos han asignado y volver a la base.

Cada vez que cumplamos una misión, dependiendo de la destreza en realizarla, seremos obsequiados con una medalla. Debemos conseguir el mayor número de medallas posibles, accediendo cada vez a regiones más

El juego tiene bastante dificultad, por lo que será bastante difícil conseguir un gran número de medallas. No obstante vale la pena intentarlo.

MEGATEN

(viene de la pág. 4)

Manuel Alberto Fernández López (Asturias)

John Lohmeyer Charroy (Barcelona)

Alberto Ureña López (Madrid)

José Manuel López Mosquera (La Coruña)

Cayetano de la Calle y Gómez Plana (Barcelona)

Daniel Babalanca Segaspi (Lugo)

José Tarroja Martínez

(Barcelona) Alberto Redondo Calderón (Barcelona)

Oscar Rocabert i Ribera

(Barcelona) Sergio Battelbó Mateo

(Barcelona) Pedro Jesús Gil Martínez

(Albacete)

Y en breve recibirán el programa a vuelta de correo.

Una lista de los mejores juegos del momento sólo se puede llevar a la práctica desde diversas perspectivas. A continuación os ofrecemos dos de los tres top que detallamos en el número anterior.

		7.0.07
SPECTRUM		Distribuido por
OPERATION WOLF	OCEAN	ERBE
AMSTRAD		Distribuido por
OPERATION WOLF	OCEAN	ERBE
COMMODORE		Distribuido por
TYPHOON	OCEAN	ERBE
MSX		Distribuido por
OPERATION WOLF	OCEAN	ERBE
PC		Distribuido por
LA ABADIA DEL CRIMEN	OPERA SOFT	MCM
ATARI		Distribuido por
CAPITAN BLOOD	ERE	ZAFIRO
AMIGA		Distribuido por
F/A-18 INTERCEPTOR	ELECTRONIC ARTS	SDROSOFT

EL COMANDANTE NORTON v.2.1

De la mano de la conocida editorial Anaya nos llega un paquete de software de utilidad que hará las delicias de los usuarios de IBM PC, XT, AT, PS/2 y compatibles. Su nombre, EL COMANDANTE NORTON.

l Comandante Norton es un programa que permite manejar el PC/MS-DOS con absoluta facilidad. Sus características más importantes son:

-Menús pull-down: El Comandante Norton facilita su manejo gracias a sus menús en forma de persiana, (pull-down en inglés), y se pueden llamar por medio del teclado o de un ratón. También se puede acceder al menú a través de

teclas de función o de control. -Visualización de ficheros Lotus y dBase: Permite visualizar en pantalla ficheros de los programas Lotus y dBase II, III y III Plus. La operación se realiza de forma automática: cualquier fichero con extensión .wks, .wkl, .wrk o wrl se supondrá que pertenece a una hoja de cálculo y será representado en dicho formato. Los ficheros con extensión .dbf se presentarán en formato dBase.

Localización de ficheros: El Comandante Norton dispone de rutinas de búsqueda que rastrean el disco flexible o duro, hasta que encuentran el nombre solicitado. Permite el uso de los comodines ? y *.

-Arboles de directorios: Los paneles están organizados de modo que pueden representar el contenido de los directorios como lista o en forma de árbol. Permite la búsqueda rápida de directorios o cambios entre ellos.

Selección rápida de unidad de disco: se puede cambiar de unidad de disco en cualquier momento, por medio de menús-persiana

o con un par de teclas.

—Uso del editor: El Comandante dispone de un editor de caracteres que genera textos en ASCII. Además se puede configurar de forma que utilice cualquier editor a elección del usua-

-Soporte para EGA y VGA: el programa soporta los modos de pantalla EGA y VGA. De este modo se puede elegir la presentación de texto en 43 líneas en modo EGA o las 50 en modo VGA.

-Visualización del estado de ficheros: en la parte inferior de cada panel aparece la infor-mación de estado del fichero seleccionado, como nombre, tamaño y fecha.

Búsqueda rápida: con sólo pulsar la tecla ALT y la inicial del fichero a localizar aparecerá una ventana con todos los ficheros cuya inicial sea la indicada.

Comparación de directorios: para saber si dos directorios son idénticos basta con compararlos. Esta opción te lo permite.

-Historia de comandos: el programa se acuerdo de las quince últimas quince órdenes que ha recibido.

Reloj: en la esquina superior derecha de la pantalla se presenta la hora que da el DOS. Y estas son las características más importan-

tes de este útil programa. Indispensable tanto para los que se inician con el MS-DOS, como para los más expertos.

por Julián Romero



Aquí nos tenéis, como cada mes, dispuestos a comentaros todo lo nuevo de las hermanas mayores de nuestros ordenadores, las máquinas de salón. Tras duras batallas con las máquinas, tras arrasar cientos de miles de enanos y destruir treinta y cinco civilizaciones vamos a explicaros lo que debéis hacer para olvidar por unos momentos la desidia de vuestra cotidiana vida y convertiros en un aguerrido RAMBO o en el nuevo piloto de la confederación. Ahí vamos!!!...

E ra inevitable. Era imposible que ninguna de las máquinas comentadas pertenecieran a SEGA. Hace unos años podíamos ver como Konami se afianzaba una de las mejores posiciones en el mercado de los arcades. Recordemos aquellas máquinas como Hypersports, Green Beret o Némesis. Pero desde hace algo así como un año Sega ha tomado el relevo de Konami, suponemos que a despecho de esta última, y parece ser que ha encontrado la fórmula para conseguir rentabilidad para los dueños de los salones, diversión en cantidad para nosotros, aquellos que nos gastamos infinidad de moneditas en las máquinas, y finalmente éxito para ella misma. Y sin lugar a dudas Sega se consolida como puntera en los videojuegos en este año 1988, con éxitos como AFTER BURNER o THUNDER BLADE. Con Sega tenemos, además, asegurada la espectacularidad debido al gran diseño efectuado en sus máquinas.

Y hace unos días hemos tenido la oportunidad de probar, en realidad he tenido la oportunidad de probar, en mi propia piel los efectos del último ingenio de estos genios (ejem...), un arcade llamado Galaxy Force, del cual ya os hablamos hace un par de números. Para aquellos que no estaban en aquella ocasión os diremos que la máquina se encuentra disponible en tres versiones: super de luxe type, de luxe type y upright type. La

Ampliamos la información de esta sorprendente máquina como ya comentamos en el número 2 de nuestra revista.

que tuve oportunidad de "montar" fue el modelo de luxe type. Y utilizo el término "montar" porque es lite-ralmente lo que debemos hacer, porque para jugar hay que subirse encima de la máquina como pasaba en Thunder Blade o After Burner.

La máquina está compuesta por un asiento ergonómico a una altura aproximada de un metro del suelo, en el que nos hemos de sentar cómodamente con las piernas estiradas. Junto al asiento tenemos los controles a ambos lado de éste. En el lado

derecho tenemos el control principal, un joystick enorme que controla la dirección de la nave y los proyectiles. Y en el lado izquierdo tenemos el acelerador, con su uso obvio. Tras la inserción de rigor de la monedita co-





zac rali

sie

m

m B



mienza la partida con una voz sintetizada que nos informa, en inglés naturalmente, de la misión, la cual, como siempre, es de lo más trivial, (liberar cinco planetas del sometimiento de un malvado dictador, arrasando antes, como es lógico, toda la flota enemiga situada en el planeta).

Aparecen entonces en la pantalla los cinco planetas, de entre los que debemos escoger uno para comenzar nuestra misión. Este es un buen detalle, porque permite que los jugadores avanzados vayan directamente al grano, además de permitirnos a los "novatos" ver todos los niveles y dis-frutar de los gráficos. Tras la elección comienza la aventura. Unos gráficos realmente alucinantes y el movimiento del asiento hacen que realmente nos creamos pilotando la nave. La sensación de realismo está mejor conseguida que en Thunder Blade o After Burner, ya que la máquina tiene un movimiento más amplio y mejor coordinado con la pantalla. Aparte del movimiento, y como ya os he dicho, tiene unos gráficos realmente espectaculares. La libertad de acción es mayor que en las dos mencionadas má-

quinas, porque no nos desplazamos a izquierda o derecha en la pantalla sino que giramos hacia la izquierda o derecha y nos podemos desplazar, o al menos es esa la sensación, por donde queramos en el planeta.

Aparte de esto tiene muy buenos detalles, como un sonido en estéreo con genialidades como voces digitalizadas que te ayudan en el objetivo, o la inclusión en cada fase de unos túneles, entre los que debemos orientarnos a toda velocidad con nuestra caza.

Los gráficos, como es normal, son radicalmente distintos en cada fase, debido al distinto carácter de cada planeta; así si nos introducimos en un planeta volcánico deberemos ir con cuidado de las erupciones volcánicas y si nos introducimos en un planeta con mar tendremos que vigilar las cataratas y las enormes olas.

Si After Burner supuso un éxito de Sega, podemos augurar con toda probabilidad de acertar que la máquina del año 89 va a ser Galaxy Force, de la que Sega ha hecho un lanzamiento a gran escala, preparando, como dijimos al principio, tres versiones, para que nadie se quede sin conocer esta genialidad.


CABAL

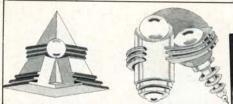
Si bien el juego que arriba comentamos resultaba ser toda una novedad e incorporaba nuevos efectos, el que a continuación nos ocupa no pasa de ser una de las interminables secuelas que en su día originaron juegos como Green Beret.

Cabal es realmente una mezcla extraña de Green Beret y Operation Wolf, todo ello acompañado por unos gráficos mediocres comparados con las últimas tendencias del mercado. En Cabal manejamos un guerrillero que se encuentra al pie de una pantalla estática que presenta una relativamente buena sensación de profundidad. Sobre la cabeza de nuestro personaje tenemos un punto de mira que es lo que realmente manejamos, moviéndose el guerrillero secundariamente según lo haga este



punto de mira. El objetivo, matar y destruir todo tipo de cosas que aparezcan ante nosotros, desde tanques hasta soldados. Como podéis ver, se trata de sazonar un juego como Green Beret, con detalles de algo como Operation Wolf, y la mezcla final da como resultado un juego que, si bien es correcto a todos los niveles, no llega a alcanzar el nivel de adicción suficiente como para convertirse en un éxito. Uno de los únicos alicientes que puede tener es la posibilidad de jugar dos personas, con lo que se hacen las partidas más divertidas, pero indefectiblemente terminan aburriendo por la dificultad de controlar al guerrillero, que es "arrastrado" por el punto de mira.





Final Lap

Esta máquina se encuentra en la misma línea que Out Run o Chequered Flag, con la salvedad de incorporar un módulo en el que se pueden sentar dos jugadores y correr tranquilamente con sus Fórmula 1. La novedad principal que incorpora es, pues, que pueden competir dos jugadores simultáneamente en la misma pista, y desde hacerse adelantamientos hasta echarse uno a otro lado de la pista de carreras. Aparte de esto, poco podemos resaltar de este juego. Se trata de machacar hasta la eternidad en la misma idea. Se puede argumentar que incorpora unos buenos gráficos acompañados de unos también buenos efectos sonoros. Pero a mi parecer, el jugador pide algo más que eso. Pide originalidad, porque para jugar al Final Lap ya teníamos el Out Run, una máquina que nada tiene que envidiar a la primera. Además, tras probar durante algunas partidas la máquina, hemos podido ver que la sensación de conducción deja mucho que desear, resulta muy difícil realizar las curvas con seguridad y la poca variedad de un circuito a otro resta adictividad al juego.

Por cierto, tenemos noticias de que se planea fabricar y lanzar en breve la versión de Final Lap para un

sólo jugador.

La verdad es que, como el anterior juego comentado, no incorpora nada que resulte nuevo al muchacho que juega a este tipo de máquinas. A lo sumo algún que otro efecto llamativo, como aparecer unas chicas al comienzo que nos indican que la partida va a empezar o el sonido del motor, bastante bien conseguido.

Es una pena que todo este derroche de trabajo se produzca sobre ideas ya saturadas totalmente en el mercado. ¿Resulta tan difícil hacer

algo realmente nuevo?

BREVES

En breve aparecerá una nueva versión de la popular máquina de videojuegos Play Choice 10. Esta máquina incorpora como primícia el poder ju-



gar a diez juegos distintos en un mismo mueble, el cual es escogido por el jugador al principio de la partida. La máquina incorpora éxitos como Mario Bros, Golf, Gonnies o Super Mario Bros. En la antigua versión la elección se efectuaba sobre una pantalla de vídeo secundaria que estaba situada encima de la principal. En esta versión nueva se potencia más la pantalla principal, la cual es de mayor tamaño y se elimina la pantalla secundaria, con lo que la elección y el juego se hacen sobre la misma.

En breve aparecerá en el mercado una máquina en la que sus fabricantes, Sonic-Sega, tienen puestas todas las esperanzas. Esta es ASSAULT. Un juego que según las propias palabras de los representantes de la empresa va a resultar un bombazo. En próximos números tendréis más no-

ticias.

En breve podremos jugar a una nueva versión de la archiconocida máquina de videojuegos de carreras de coches. En esta ocasión se tratará de Chequered Flag. Esperemos que nos traigan algo nuevo.



TRUCOS

BREAK THRU (SEGA)

BREAK THRU. Hay varios trucos en esta máquina que nos ayudarán a llegar al final de la misma. En la primera fase, después de saltar el primer derrumbamiento de rocas, veremos caer por la parte superior de la pantalla un objeto que nos proporciona disparo triple durante unos segundos. No saltes enseguida. En cuanto lo veas acelera y salta cuando veas el segundo montón de piedras. Así saltarás las piedras y cogerás el power todo al mismo tiempo.


En la segunda fase, al ver el helicóptero, acelera y salta cuando veas que aparece un puente en la parte inferior, luego sigue corriendo y el helicóptero desaparecerá por detrás. Es un poco difícil, pero al final resul-


ta.

AFTER BURNER (SEGA)

AFTER BURNER. Si en la primera fase quieres conseguir bastantes puntos, haz lo siguiente: Cuando salgan a ambos lados de tu avión y por detrás las primeras formaciones de aviones, acelera e iguala su velocidad. Así podrás dispararles tranquilamente sin que ellos puedan girarse para hacer lo propio contigo.







THUNDER BLADE (SEGA)

THUNDER BLADE. Si quieres llegar a la segunda fase olvídate por completo de que en la primera fase hay enemigos y no intentes destruir ninguno. Acelera y esquiva los edificios y aviones que te vengan de frente. A velocidad rápida es muy difícil que te dé algún disparo.

FINAL LAP (NAMCO)

FINAL LAP. Para jugadores novatos. La mejor forma de pasar las curvas es reducir sistemáticamente

de marchas en las mismas. El coche derrapará pero no se saldrá de la pista.

токуо

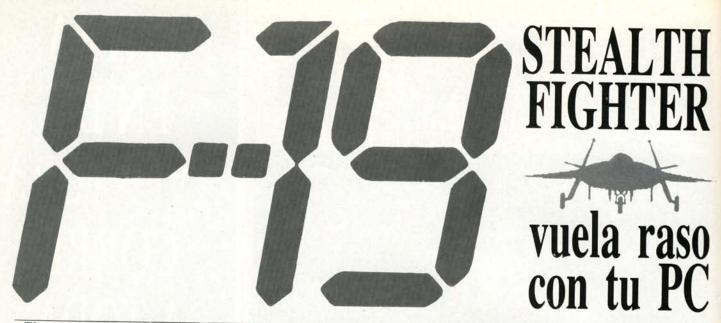
TOKYO. En un momento del juego aparecerás sobre las nubes y sobre ti surgirá una nave enorme que tienes que cargarte. La manera de acabar con ella es como sigue: En cuanto aparezcas sobre la nube no toques el joystick hacia arriba o abajo. A esta altura y en cuanto aparezca la nave enemiga muévete hacia derecha o izquierda y dispara sobre sus motores. Con un poco de práctica se puede eliminar en dos disparos.

ENTRA EN LA AVENTURA CORRE A TODA PASTILLA

CON



Otro juego sensacional de MANHATTAN TRANSFER, S. A.



El mercado de juegos para PC compatibles va aumentando cada vez más. Hay juegos de todo tipo, desde juegos de mesa, hasta las más rebuscadas aventuras. Los juegos bélicos son uno de estos tipos de juegos que podemos ver habitualmente en un ordenador. Pueden ser muy entretenidos, pero a la larga resultan ser un poco monótonos, ya que la única diversión del juego es pegar tiros...

S i a un juego de este tipo le conseguimos añadir un contexto que salga de lo corriente, tendremos un

juego alucinante.

Serma se ha traído este juego de la compañía inglesa MicroProse para que puedas volar con tu PC. F-19 es un juego de guerra acoplado sobre un simulador de vuelo. Conseguimos así tener un juego entretenido que no se hace monótono, ya que en un simulador de vuelo como F-19 podemos ver infinidad de paisajes diferentes, y en todo momento tenemos que controlar la posición del avión que pilotamos.

Al conectar el juego, te introduces en un mundo impresionante. Escoge un piloto y prepárate para ponerte a los mandos de un caza supersónico.

Podemos escoger el destino que queramos para empezar a combatir. Como todavía somos un poco novatos, volaremos en un nivel fácil. Escogemos Libia como destino, ya que tiene un armamento mas débil que

las regiones de Europa Central, Cabo Norte y Golfo Pérsico. Tenemos diferentes opciones para decidir el nivel de dificultad que deseamos tenga nuestro vuelo. Así pues, debe-mos escoger el tipo de guerra que deseemos, fría, limitada o convencional, el tipo de misiones que pueden ser aire-aire, asaltos, entrenamientos aire-aire o entrenamientos en asaltos. También debemos escoger el tipo de oponentes, verdes (fáciles), regulares, veteranos o de élite (muy difíciles). Hay un nivel de realidad que podemos escoger teniendo como opciones un vuelo sin accidentes, con aterrizajes fáciles o con aterrizajes reales. Dependiendo de cada opción associda posición associdades escocidades de cada opción associdades escocidades opción escogida, nos irá apareciendo el grado de dificultad que está cogiendo la misión. Este grado puede oscilar de 2 a 10.

Nosotros escogemos el nivel más fácil de todos. El destino es Libia, y tras escoger todas las características del vuelo vemos que el grado de dificultad es 2.

PRIMERA MISION


Comencemos la misión. Al iniciar la misión debemos enterarnos de cuáles son nuestros objetivos. Por ello recibimos una información detallada de los dos objetivos que nos han asignado. Cada vez que jugamos los objetivos son distintos, aunque el destino y las características de vuelo sean las mismas.

Nuestro objetivo primario consiste en eliminar la emisión y recepción de señales del Radar en Trípoli. Este se encuentra en las coordenadas TC87.

El objetivo secundario es destruir un barco que está atacando a otras naves amigas. Debemos destruirlo rápidamente antes de que cause da-ños mayores. El barco se encuentra en las coordenadas TC88.

Disponemos de unos mapas donde podemos localizar los objetivos mediante las coordenadas. Hay cuatro

En nuestra primera misión, acercándonos a los territorios de Libia, seremos avistados por barcos acorazados. Actúa rápido y toma una decisión.











Un vuelo rasante de aproximación al portaaviones, nos da una idea de la perspectiva tridimensional de un programa de estas características.

mapas, que corresponden a los 4 posibles destinos.

Podemos ver a continuación la amplitud de los radares enemigos así como el alcance de sus misiles, para saber en qué puntos estaremos a sal-

Debemos conocer el plan de vuelo que nos corresponde. Nos ha sido encomendado despegar desde el portaviones USS América que se halla en las coordenadas UD70. Tras realizar la operación debemos dirigirnos a Sigonella en las coordenadas UD15, donde debemos aterrizar. Nos indican que debemos atacar cualquier base enemiga que se interponga en nuestro objetivo.

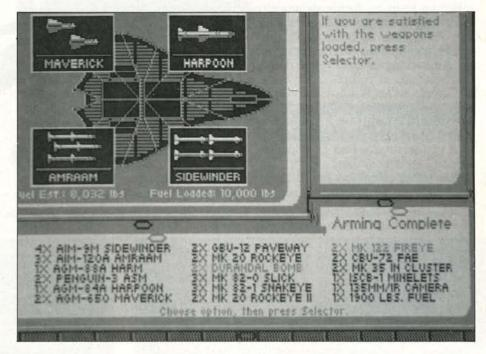
Un avión de combate debe tener un buen equipo de armamento, y a F-19 no le falta. Es imprescindible tener las armas precisas para llevar a cabo la misión sin tener ningún contratiempo. Por ello tenemos para escoger 18 tipos de armamento. El avión sólo puede cargar 4 tipos de armas, por lo que tendremos que esco-

ger acertadamente.


Nos encontramos tras revisar el armamento en la pista del portaviones USS América y nos disponemos a despegar. Primero debemos quitar los frenos del avión y seguidamente dar potencia a los motores. El avión

comienza a moverse por la pista hasta que al llegar a los últimos metros de la zona de despegue debemos empezar a elevar el morro para que coja altura. Una vez hemos despegado, debemos recordar izar el tren de aterrizaje. Es recomendable poner el piloto automático, ya que así nos evitaremos problemas de orientación.


Vamos volando sobre el mar, y podemos ver nuestro avión desde distintas posiciones. El avión posee todos los instrumentos que pueden ser útiles en el aire. Tiene altímetro, velocidad de vuelo, nivel de daños, etc. En poco rato nos acercamos a Trípoli, donde tenemos que destruir un radar. Los radares enemigos nos han



Una vez seleccionada la misión a realizar, habrás de clasificar el aparato que aparezca en pantalla. Es una protección muy cuidada del programa que, a su vez, te sirve como aprendizaje para conocer los más sofisticados aparatos del mundo









detectado, por lo que cuando nos disparan misiles debemos despistarlos mediante bengalas u otros sistemas de defensa que posee nuestro
avión. Nos aproximamos al objetivo,
y debemos prepararnos para atacar.
Abrimos el compartmento de los
misiles y escogemos uno de ellos
para disparar. Colocamos el visor
para un ataque aire-tierra y nos acercamos al objetivo.

Cuando vemos el blanco disparamos a discrección varios Sidevinders, y nos llega un mensaje que nos
informa que hemos abatido el radar.
Rápidamente tomamos rumbo hacia
el barco que se halla en las coordenadas TC88. En un instante nos colocamos cerca del objetivo, y cuando lo
tenemos justo en frente de nuestro
visor, disparamos un Maverick y dos
Harpoon, pero no conseguimos da
en el blanco. Probamos de nuevo con
los Amraam, y esta vez sí que damos
en el blanco.

Cumplidas las misiones nos dirigimos a Singonella, donde debemos aterrizar.

Por haber cumplido la misión somos condecorados con el galón por la facilidad del combate.

Por haber cumplido la misión somos condecorados con el galón por la facilidad del combate.

Como nos ha parecido bastante fácil esta misión, vamos a intentar realizar la más difícil, ya que promete tener mucha más emoción. El destino más temido es Europa Central.

REALIDAD HASTA ELLIMITE

Escogemos así, una guerra fria con misiones aire-aire frente a opo nentes de élite y aterrizajes reales. Tenemos dificultad 10. Leemos los objetivos que nos han sido asignados. Nos informan que un avión soviético de reconocimiento ha descubierto una de nuestras operaciones secretas, por lo que debe ser destruido antes de que vuelva a su base. La destrucción debe ser clandestina para evitar un incidente internacional. Debemos interceptar y destruir el avión, que fue visto por última vez en la coordenada CA78 a las 10:15 horas, dirigiéndose a la base aérea de Radom. Se calcula que llegará sobre las 11:20 horas. También nos informan que Washington ha decidido hecerse fuerte y herir financieramente al enemigo destruyendo una refinería de petróleo. Esto reducirá temporalmente las exportaciones de p óleo y les obligará a negociar. Po ello debemos destruir un tanque per troftiero que se encuentra en las coordenadas DB83.

Examinamos el plan de vuelo que nos recomiendan. Nos indican que debemos despegar desde Gutersloh, en las coordenadas CB53 y que tras realizar la misión debemos aterrizar en el mismo punto desde donde hemos despegado. Debemos evitar ser detectados, especialmente si son aviones militares que nos detecten visualmente. Es aconsejable dispa-

rar contra todos los enemigos que nos ataquen y los aviones o instalaciones que nos dejecten.

Despegamos desde la base de Gutersloh y nos apresuramos a dar eaza al avión que se dirige a la base aérea de Radom. Detectamos una zona extremadamente peligrosa, pero no tenemos tiempo de rodearla y nos adentramos en ella. Recibimos un mensaje informándonos que nos han detectado, y han lanzado varios misiles contra nosotros. Tratamos de esquivarlos, pero son demasiados. Vemos nuestros sistema de averías y comprobamos que nuestros motores nas sufrido graves daños. Nuestro avión cae abatido sin posibilidad de defenderse. La misión era demasiado dura para nosotros.

No obstante tú puedes intentarlo. Consigue ir superando los distintos niveles de dificultad e intenta recibir el mayor número de condecoraciones posibles. Primero serás galardonado con galones, más tarde con medallas, y tu objetivo máximo es conseguir la Medalla de Honor del Con-


greso.

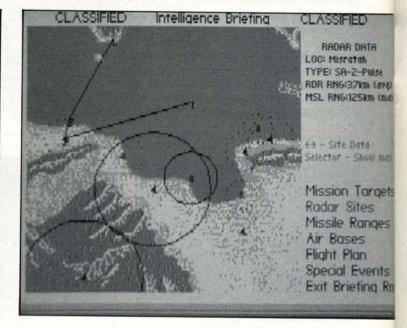
En el manual se detallan con mucha precisión todos los armamentos, la forma de pilotar el avión, los comandos, y las distintas tácticas de disparo y de evasión de misiles enemigos. Por ello podemos considerar que F-19 es más que un juego. Además sus gráficos en tres dimensiones y sus buenos dibujos hacen de él un

juego impresionante.

Cabe destacar, por último, la presentación del juego; una presentación de "super lujo" que incluye mapas, un voluminoso manual de vuelo, etc. Un juego sólo para elegidos.

Has de cumplir varias misiones. Acepta la que más te convenga. Después accede al mapa informativo de la región. Sobre él se te indicará la situación de los distintos objetivos interceptores, bases, misiles. etc.





Bienvenidos a MEGABASE!

Muchos lectores ya han comenzado a conectar con MEGABASE. Para evitar los problemas con que se han encontrado estos pioneros, pasamos a detallaros qué ocurre la primera vez que tratáis de poneros en contacto con nuestra base de datos. Adelante.

LA PRIMERA LLAMADA

L a primera conexión con MEGA-BASE es bien diferente al resto. Durante ésta, deberéis responder a una serie de preguntas que harán que MEGABASE se adapte a vuestro equipo. Gracias a estas preguntas, nuestra base de datos sabrá en todo momento quién está llamando, qué equipo utiliza, qué cargadores le pueden interesar, etc.

USERNAME

El username es vuestro nombre en clave dentro de MEGABASE. Este nombre permite que se os diferencie de otros usuarios y que, de este modo, MEGABASE se adapte a vuestras necesidades. Puede ser cualquier nombre (real o pseudónimo).

Tras haber tecleado el username MEGABASE buscará si ya estáis dados de alta. En caso contrario os preguntará ¿eres un nuevo usuario?; a lo que debéis responder que sí.

¿EN QUE IDIOMA PREFIERE QUE SE LE DIRLIA EL BBS?

MEGABASE es un sistema multilenguaje, y se adaptará al lenguaje que prefiráis. Está preparada para funcionar en castellano, catalán, gallego, euskera, inglés y francés, aunque de momento el gallego y el euskera están en fase de preparación. Escoged el lenguaje que prefiráis que MEGABASE utilice con vosotros.

¿QUE USERNAME DESEA TENER?

En este punto MEGABASE os cuestionará acerca del username definitivo que deseáis utilizar dentro de la base de datos, por si la primera vez habéis tecleado algo sin sentido (suele ocurrir la primera vez que uno conecta y no sabe qué hacer).

¿QUE PASSWORD DESEA TENER?

El password es una contraseña que impedirá que otros usuarios accedan a MEGABASE haciéndose pasar por quienes no son. Debéis mantener en total secreto vuestro pass-

word. Algunas reglas que debéis tener presentes son: no utilizar un password igual o parecido al username y no utilizar el mismo password en más de un BBS.

Tras haber tecleado el password (que no aparece en pantalla) se os pedirá que lo volváis a teclear, para verificar que no se ha cometido ningún error.

¿CON QUE NOMBRE DESEA SER CONOCIDO EN EL BBS?

Los usernames acostumbran a ser siglas, nombres altamente crípticos, o extremadamente simples (como Juan o Pedro). Para facilitar que otros usuarios se dirijan a vosotros podéis introducir en este apartado un nombre (real o inventado) que os definirá dentro de nuestra base de datos. Así, podéis llamaros "EL SU-PERAGENTE 009", o cualquier otra cosa que se os ocurra. A este nombre se le podrá enviar correo, noticias, etc. Aguzad el ingenio.

NOMBRE Y APELLIDOS (reales)

Para ponernos en contacto con vosotros necesitamos vuestros datos reales. Gracias a eso os podremos enviar instrucciones sobre la base de datos, y otras posibilidades que vayan surgiendo más adelante. Dentro de este mismo epígrafe se encuentran las siguientes preguntas.

tran las siguientes preguntas.
DIRECCION (calle, número y piso)
POBLACION
PAIS
CODIGO POSTAL

TELEFONO PROFESION EDAD

¿TIENE EL MODEM CONTINUAMENTE CONECTADO?

Esta pregunta esconde, en realidad, otra muy distinta. ¿Puede llamarte MEGABASE a tí? Si respondes que sí, envía un mensaje al SY-SOP indicándole las condiciones de acceso a tu módem.

MARCA Y MODELO DE...

La serie de preguntas que sigue a ∟

continuación sirven para que ME-GABASE se adapte lo mejor posible a vuestro equipo, si es uno de los conocidos. Deberéis indicar la marca y el modelo de vuestro ordenador, del módem, del programa de comunicaciones, el número de columnas porpantalla que utilizáis, y el tipo de terminal (consultad el manual de vuestro programa de comunicaciones).

El protocolo de comunicaciones es el sistema que utiliza vuestro programa de comunicaciones para transmitir y recibir ficheros. Si vuestro manual no indica nada al respecto, seleccionad ASCII.

¿DESEA DEJAR UN MENSAJE AL SYSOP?

Por último, y antes de colgar, ME-GABASE os preguntará si deseáis dejar algún mensaje al SYSOP, por ejemplo, para avisar de alguna peculiaridad de vuestro sistema, o simplemente para saludar.

CUPON DE ACCESO

Deseo obtener el permiso para conectar con MEGABASE durante 10.000 unidades de tiempo de forma totalmente gratuita.

Nombre:
(debe ser el nombre real) Dirección:
Población: CP Provincia Teléfono:
Ordenador que utilizo:
Enviad el cupón a MEGA Joystick

C/Roca i Batlle, 10-12 bajos 08023 Barcelona

Importante: Debéis enviar el cupón real. No sirven fotocopias.

DEL JAPON: RASTAN SAGA, DRUID,

Muchos de vosotros (nuestros lectores) os habréis dado cuenta de que en el apartado dedicado al Msx (en Mega-Joystick), justamente en los dos primeros números, aparecieron respectivamente para estos ordenadores los dos comentarios sobre los juegos Garyuo King y Golvellious. Dichos programas de procedencia nipona, llegaron a nuestro país rompiendo la hegemonía de que disfrutaba la prestigiosa compañía de cartuchos para MSX: Konami.

C asas como Sein soft, Xain soft, Dexter o Taito, son ahora más que nunca oídas en nuestro país. Ellas son las creadoras de estos cuatro novedosos juegos respectivamente: Super Tritorn, Androgynus, Druid-2 y Rastan Saga. Como era de esperar dichos mega-roms igualan la calidad ofrecida por Konami en algunos cartuchos editados. Infinidad de pantallas, múltiples sprites, músicas y adicción a tope caracterizan esta

saga de programas.

Esperando que algunos de vosotros os decidáis por darle marcha al joystick estas navidades con alguno de estos cartuchos o con los cuatro de golpe (allá cada uno con su MSX-2).

P ara comenzar lo primero que he de decir es que este vídeo-juego proviene de una de las máquinas recreativas más espectaculares en cuanto a adicción y a movimiento se refiere. Taito, la creadora de la máquina, ha convertido para los micros Msx-2, este juego en un cartucho de [2-Megas!. El resultado es una fiel conversión de la máquina salvando las diferencias. Una vez aclarado este punto paso a contaros la trama

del juego.

El rey de los infiernos (Satán) decidió apoderarse de unas preciadas tierras al norte de la península valcánica. Tras amenazar a toda la población, osó desafiar al temible Rastan (el guerrero del poblado). Este, ni corto ni perezoso, aceptó el desafío, el cual consistía en atravesar el peligroso mundo de las tinieblas. Así que el desafío se llevó a cabo y la aventura comienza aquí: Hay que decir antes de todo que, si Rastan conseguía vencer, le sería concedida la mano de la princesa Samay, bella y dulce fémina de cabellos dorados (vale la pena ; no?).

(vale la pena ¿no?).

En primer lugar, el juego se desarrolla tanto en los exteriores del castillo, o sea, bosques, campos, etc.,
como en los interiores, fosas, oscuras
cavernas y mares de lava subterrá-

ieos..

El juego se encuentra dividido en

suficientes fases como para perder más de una vez la esperanza de llegar al final. La diferencia que marca el final de una etapa y el principio de otra es la batalla que deberemos librar contra el aliado del demonio situado en ese castillo. La pantalla de juego contiene una barra de energía en la que se refleja perfectamente la cantidad que nos queda de vida o energía (valga la redundancia). Esta irá decreciendo a medida que los enemigos nos vayan alcanzado con sus disparos o vayan tomando contacto con nuestro guerrero. También se encuentra en la pantalla un espacio reservado para mostrar la clase de arma que estamos utilizando en ese momento o la clase de escudo que nos protege, las cuales paso a comentar simplificadamente:

Axe: Lanza que incrementa la fuerza de ataque; es muy sencilla y

poco eficaz. 200 pts.

Hammer: Cadena de hierro que cuenta en su extremo con un mazo en forma de bola repleta de pinchos (tipo Edad Media). Este arma es de

gran ayuda, ya que es extensible y nos permite mantenernos a cierta distancia del enemigo. 300 pts.

Fire Sword: Es el arma más deseada y más potente que podrás conseguir durante la aventura. Se trata de una espada de doble envergadura y que a su vez lanza bolas de fuego de gran alcance y eficacia, ya que cruzan toda la pantalla. 400 pts.

PROTECCIONES

Shield: Escudo protector que reduce la cantidad de energía restada por cada impacto del enemigo. 1000 pts.

Mantel: Es como un manto que nos protege del enemigo que nos ataque con algún arma. Duración limitada. 1.500 pts.

(sigue en la pág. 54)







ANDOROGYNUS, SUPER TRITORN

N os encontramos ante un juego en el que priman el buen hacer de los programadores y la adicción alcanzada. Como habréis deducido se trata de un arcade espacial, pero no va de naves y scroll horizontal, sino todo lo contrario, de robots y scroll vertical.

Lo primero que llama la atención al conectar el Mega-Rom es la aparición de una historia sobre el programa, con gráficos y música tipo Nemesis-II o Salamander, pero sin el chip especial de sonido. El único problema es que las letras, o textos mejor dicho, se encuentran en caracteres japoneses, y a menos que poseas conocimientos o te dediques a traducir diccionario en mano, no te enterarás de qué va el "ROLLO".

Durante la creación del universo,

Durante la creación del universo, se libró una batalla entre materia y anti-materia. La materia consiguió vencer y el cosmos fue creado. Pero la anti-materia había sobrevivido en un lejano planeta llamado URD. En este planeta, la anti-materia se estaba desarrollando y preparándose para una nueva batalla, y definitiva, contra la materia. La materia enterándose los planes del enemigo se

4DRUID

E ste juego editado por Dexter soft, nos sitúa en una aldea mágica en la que el demonio ha resucitado a nueve príncipes de la muerte. Este pueblo, llamado Delorm, se en-



cuentra habitado por gente pacífica y entre esta gente se encuentra, por suerte para el poblado, el único mago con el poder y la sabiduría ca-



paces como para derrotar a los nueve infernales príncipes: Druid. Para ocuparte de esta misión cuen-(sigue en la pág. 55)

puso a construir rápidamente la máquina de guerra con mayor fuerza de destrucción jamás vista: ANDRO-GYNUS. ... (sigue en la pág. 54)







Este robot tenía grabado en su memoria un programa con instrucciones claras: destruir cualquier forma de anti-materia que existiera en cualquier rincón del infinito cosmos. El único problema es que esta máquina debía ser manejada por un ser inteligente, y como siempre, para no faltar a la costumbre ese eres tú.

Una vez Androgynus se encontraba terminado y equipado con un sofisticado sistema de defensa, partiste hacia el planeta Urd (sede de los anti-materia) para acabar con ellos...

DESARROLLO DEL JUEGO

Lo primero que llama la atención es la falta de marcadores, ya sea de número de fase como de vidas que te quedan, lo que produce una desorientación total al estar acostumbrados a los marcadores para la vida y demás requisitos. Otra característica relevante es el scroll vertical hacia abajo de forma muy suave, pero lenta. Al comenzar, nuestro guerrero va equipado con un simple láser que más adelante cambiará por una clase de armas que ya os contaré. Los enemigos inmóviles se encuentran situados o pegados en las paredes simulando plantas y vegetación. Pero también existen otra clase de enemigos: los que se desplazan volando por la pantalla y salen de improviso. Al final de cada fase aparece un enemigo mayor que los demás y se detiene el scroll. Para pasar de fase deberás matarlo, aunque hay que reconocer que la dificultad del juego no concuerda con la facilidad con la que destruyes al enemigo del final. Durante el descenso notarás una sensación de no llegar nunca al final de la fase y es debido a que el scroll es demasiado lento para un juego de acción espacial. Hay que tener especial cuidado de no quedarte enganchado en unas bifurcaciones que existen o aparecen a mitad del recorrido, ya que te ocasionarán la pérdida de una

RASTAN-SAGA

Armor: Armadura de acero que protege el máximo ataque de cualquier enemigo, de forma eficaz. 2.000 pts.

POCIONES BENEFACTORAS

Medicine: Aparece como todas las ayudas atacando a un enemigo. Esta poción tiene como misión la de incrementar la energía en alguna cantidad. 2.000 pts.

Poison: Fuerte poción que impide que tu energía disminuya durante un

tiempo. 2.000 pts.

Goldensheep: El cordero de oro impide que reduzca un poco tu energía y a la vez te la recarga completamente. 1.000 pts.

AYUDAS COMPLEMENTARIAS

Ring: Utensilio que nos permite utilizar, durante un tiempo, de doble arma con cualquiera de ellas. 3.000

Arrow: Es la misma opción que la anterior, pero en esta ocasión se nos dotará con una doble flecha de gran ayuda para algunas situaciones del tercer nivel. 5.000 pts.

Neckblake: Nos da doble puntuación por cada enemigo que destruya-

mos. 100 pts.

Scroll: A mi parecer el más útil, aunque también es el que menos aparece por su uso. Se trata de un arma que destruye cualquier enemigo que se encuentre situado dentro del límite de la pantalla. 10 pts.

Una vez descritas todas las armas, ayudas y escudos, es lógico que os

describa un poco a cada enemigo que os vayáis a encontrar, al fin de cada fase, en el interior de un templo:

Giga: Monstruo que nació en las profundidades del mundo terráqueo. Posee un mazo con el que resta gran cantidad de energía. Se desplaza por el suelo.

Kimaira: Formación de un monstruo con tres cabezas de dragón, león y cordero, respectivamente. ¡Cuidado con el león que es el que lanza lla-

mas de fuego!

Gogón: És como un águila de oro. Se desplaza por el aire y aparece y desaparece de forma repentina. Ataca de forma rápida y como las serpientes.

Medusa: Hermana de Gogón pero sin alas. Parecida a una serpiente, ataca y retrocede con una rapidez in-

sospechada.

Wizard: Mago recubierto por una capa mágica casi impenetrable. Ataca con ráfagas de colores destellantes.

Harpie: Es la mitad bestia y la mitad humana. Ataca desde el aire y no

tiene una forma definida.

Matie: Gran bestia que posee cuatro extremidades en las que se coloca los cuatro mazos, con los que será muy fácil acabar contigo.

Spartoy: Esqueleto guerrero de gran altura. Su mayor habilidad es la

del manejo de la espada.

Soldier: Soldado que tiene medio cuerpo cubierto con una coraza. Deberás agacharte para destruirlo.

Graton: Guerrero lanza en mano que aparece en el primer nivel. Posee una fuerza mágica en la lanza,

¡ten cuidado!

Por fin sólo quedan cuatro enemigos, los cuales describirlos sería imposible debido a su perfección gráfica y a sus múltiples movimientos. Prefiero que los descubráis vosotros mismos...

AYUDAS DURANTE EL JUEGO

Big: Arma que te permite destruir la mayoría de los enemigos de un solo disparo.

Lazer: Láser que penetra a través de los enemigos y sigue en línea recta.

Splash: Arma que rebota en las paredes, menos en el nivel primero.

Drive: Arma de distorsión. Dispara en dos direcciones hacia delante. Level Up: Cambia la capacidad de

Level Up: Cambia la capacidad de las armas subiéndolas un nivel. Hay 3 niveles.

Jet: Aumenta la velocidad cada vez que se alcanza a un enemigo. Hay 3 niveles.

Áuto: Disparo automático a ráfa-

1-UP: Aumenta en una vida el contador.

Barrier: Barrera en forma de esferas que describen órbitas alrededor de nuestro robot, protegiéndolo de los disparos y del contacto del enemigo. Desaparecerá cuando haya recibido varios impactos.

Hay que decir que estas armas vienen representadas por su inicial corresponiente y que aparecen desde arriba de la pantalla rodeadas de un polígono, bajando hasta que las to-

camos para obtenerlas.

Sólo me resta decir que es un juego bastante interesante respecto a los gráficos y la melodía, pero que "peca" de lentitud en el desarrollo. La cantidad de niveles es considerable, por lo que lo recomiendo a los usuarios que no les gustan los juegos de acabar en un día.

SUPER TRITORN

E l juego que ahora nos ocupa ya fue editado en cartucho para los ordenadores MSX de la primera generación. Por motivos de gran aceptación de los usuarios, Sein soft ha decidido versionar su famoso juego tritorn para los MSX de segunda generación, pasándose a llamar SU-PER-TRITORN.

Lo primero que destaca del juego es que viene en formato/cartucho con 1-mega. Por otra parte, el usua-

rio que ya hubiera visto el juego en un MSX-1 se quedará pegado a la pantalla debido al gran colorido utilizado para los MSX-2.

BACKGROUND

En un lejano país, vivía tranquilamente una familia de reyes con su joven princesa. Esta princesa, llamada Laura, tenía como hobby preferido el esgrima. Un día, como cualquier otro, fue a reunirse con su profesor



para mejorar en su manejo de la espada; pero cuando iba por el camino, de repente, cayó en un profundo agujero negro. Despertando minutos después se dio cuenta de que había ido a parar al mundo de los ani-

DRUID 2

(viene en la pág. 53)

tas con la ayuda del guerrero Golem. Así que no te lo pienses más y lleva a Golem a través de las nueve fases de que consta la aventura.

DESARROLLO


El objetivo es el de llegar a ser un mago sagrado (light Master) y salvar a tu pueblo de la tiranía. En cada fase hay un gran enemigo, que deberás matar para poder pasar de fase. Os describiré la pantalla para poder situar más o menos el escondite de estos enemigos:


La pantalla se ve a vista de pájaro (poco detallista), y es de movimiento o scroll parecido a Dandy o Gautlet. El poblado es bastante grande y para verlo por completo deberás dirigirte hacia abajo para cruzar un puente, ya que se encuentra dividido en dos

partes por un río.

Los enemigos grandes de cada fase se encuentran en las murallas altas y gruesas, o bien en hondas excavaciones en la tierra. Sólo hay un gran enemigo por fase, pero te podrás encontrar con algún enemigo falso que causará que retrocedas un nivel; ten cuidado, ya que es fastidioso retroceder del noveno al octavo. El resto de la pantalla se divide de la siguiente forma:

En la parte inferior, se encuentran los marcadores de energía de Druid y Golem respectivamente. Está escrita la frase "This is life of Druid" o "Esta es la vida de Druid". Conforme vayan alcanzando al mago Druid esta frase se irá acortando, poco a poco, hasta el fatídico Game Over.







Druid que, previamente apareció para otros sistemas, por fin ha sido adaptado para el estándar MSX, concre-tamente para los MSX de segunda generación. Aunque hay que admitir que esta nueva versión de Druid es la más completa en cuanto a adicción y gráficos de todas las realizadas.

En la parte derecha se encuentran las diferentes armas seleccionables a través de la tecla "graph"

Bola de fuego: Gran bola de fuego que derrota al enemigo con uno o varios disparos.

Agua sagrada: De igual potencia, tiene el mismo cometido.

El rayo mágico ocasiona los mismos daños que los citados anteriormente.

Llave: Te permitirá abrir las puertas que te interrumpan en el camino.

Reloj de arena: Detiene el tiempo y la actividad de los enemigos durante algunos segundos.

Golem: Aliado tuyo que sirve para matar a los enemigos con el choque de su cuerpo.

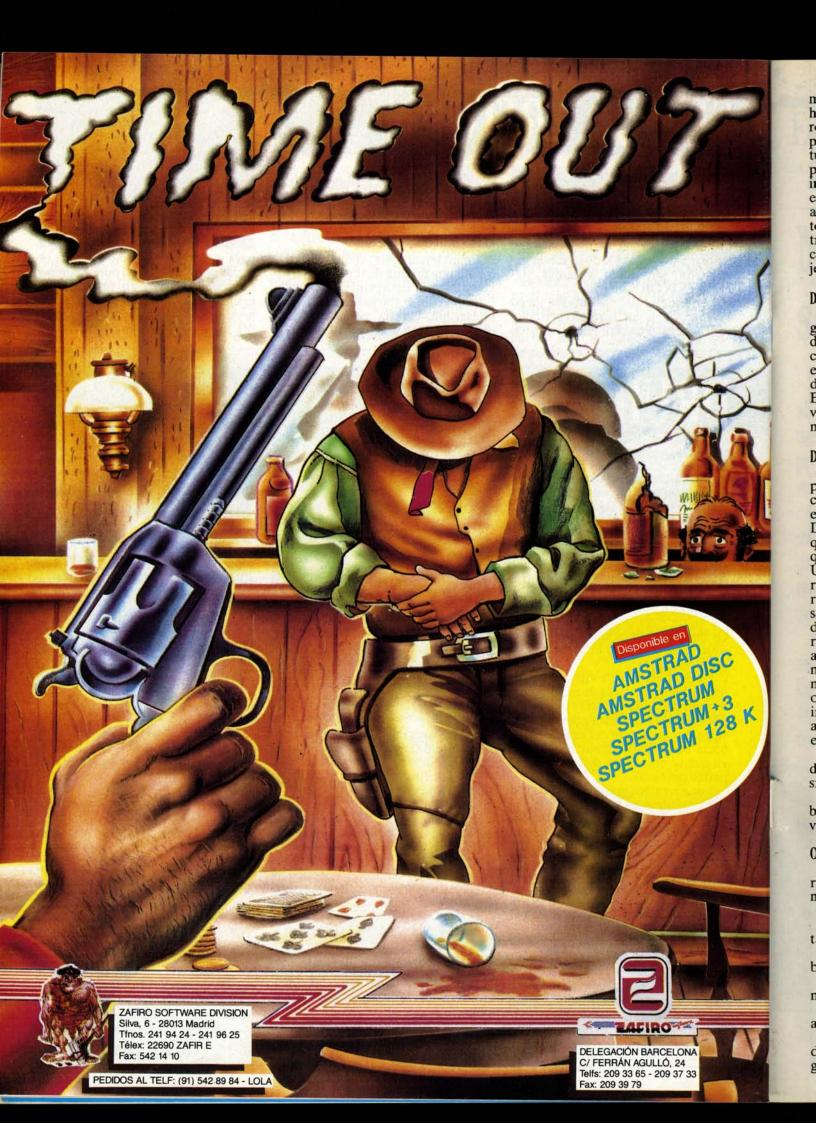
Flush: Te permite acabar con todos los enemigos existentes en la pantalla y, además, destruirá todos los obstáculos delante de los fosos.



Tras cada arma encontrarás un número; éste indica la cantidad de armas que posees en esos momentos. También para poder recargar las armas existen unos fosos especiales, los cuales contienen todo un arsenal

de municiones a escoger. El juego en sí es bastante entretenido, aunque debido a su scroll tan brusco y a la pequeñez de sus gráficos (exceptuando el momento en el que te enfrentas al gran demonio), pierde bastante. Si le añadimos una carencia total de música nos encontramos ante un juego normal que se podría haber mejorado considerablemente, teniendo en cuenta que dicho juego fue versionado para otros ordenadores obteniendo resultados similares. De todas maneras co uno de los mejores juegos de hechizos disponibles en cartucho. Buena magia.





males subterráneos del que tanto le había hablado su querido padre, el rey de KAUMANIA. Antes de que pudiera reincorporarse de la caída, tuvo que propinarle un golpe de espada a un aguilucho kamikaze que intentaba acabar con su existencia en ese planeta. Dándose cuenta de que aquello no podía seguir así, se levantó con ánimos de acabar con aquella tribu de animales salvajes, y acabar con la leyenda y el temor de los agujeros en aquel tranquilo país...

DESARROLLO Y CONCEPCION DEL JUEGO

Este juego se puede incluir en el grupo de juegos laberínticos o juegos de inmensos mapeados. Contando con más de un centenar de pantallas en este MegaRom se considera uno de los juegos más difíciles de acabar. El scroll se desliza tanto de forma vertical como horizontal, predominando más esta última modalidad.

DESCRIPCION DE LA PANTALLA

Como viene siendo normal, en la parte superior de la pantalla, se encuentra la barra gráfica que marca la energía de nuestro protagonista. Dentro de esta barra aparece otra que es la que se desplazará en caso de que la energía aumente o disminuya. Unos cuantos pixels más hacia la derecha nos encontraremos con la barra de experiencia. Esta, aumentará según el número de enemigos que destruyamos, y al completarla, pasará a la barra de la energía y hará que aumente en sa capacidad. El valor máximo de energía es de 1.900. Para mostrarnos el nivel de fuerza existe otro gráfico llamado STR. Sirve para indicarnos con qué fuerza estamos atacando al enemigo. Su valor máx. es de 1.900.

Window es la ventana que nos indica el estado del enemigo. También sirve para acceder a otros menús.

Magic ball muestra el número de bolas mágicas en nuestro poder. El valor máximo es de 24.

OBJETOS Y AYUDAS DURANTE EL JUEGO

Frasco: Es una medicina que te curará tras haber atacado a algún enemigo.

Vela: Te permitirá ver lo invisible. Cruz: Te guiará sin problemas hasta el sótano secreto:

Llave: Podrás atravesar todas las barreras que antes no podías.

Espada: Aumente considerablemente la fuerza de ataque.

Escudo: Te protege el doble de lo anterior.

Libro: Es posible que al cogerlo disminuya tu experiencia. No es seguro.

Anillos: Son dos anillos que te permitirán ver las bolas mágicas.

Segundo escudo: Te protegerá contra el fuego del Gran Dragón.

Lapa: Convierte en el más fuerte de los seres.

Amuleto: Permite ver que la puerta de la habitación lleva a la cámara real.

Corona: Te llevará hasta el triunfo y la gloria final.

FUNCIONES DE LAS TECLAS ESPECIALES

Para mover a tu personaje puedes utilizar las teclas del cursor o un joystick. Para saltar utiliza el mando hacia arriba, y para entrar en las habitaciones y cámaras secretas, el joystick hacia abajo.

Para atacar con la espada, el botón de fuego o la barra espaciadora.

Para usar la bola mágica utilizada la tecla shift.


Tras estos movimientos elementales, el juego consta con unas funciones especiales que paso a comentar:

Salvar datos: Para poder salvar la situación del juego en un disco virgen para juegos, pulsaremos primero la tecla "W" y seguidamente la tecla "Y", con lo que daremos concluida la operación del almacenamiento de situación.

Cargar o Load: Para cargar los datos grabados anteriormente deberemos pulsar la tecla "R" y seguidamente la tecla "Y", con lo que cargaremos la situación en la que nos hayamos quedado anteriormente.

También contamos con la opción de pausar el juego mediante la tecla "ESC".





Poco más hay que decir sobre este juego, aparte de que es una adaptación a la segunda generación perfecta, en gráficos y en música un poco monótona. Seguramente para el que lo tenga le costará bastante llegar al final, pero que no desista, vale la pena llegar....



Conviértete en el mago que debe destruir el hechizo del castillo diabólico por sólo 800 ptas., (las mejor empleadas de este verano).

Una apasionante videojuego que une a sus excelentes gráficos esos elementos de acción e intriga que hacen imposible "despegarse" de la pantalla del monitor. ¡¡Pídelo antes de que se agote!!

-	agote!!
1	Nombre y Apellidos:
-	Dirección:
	Población: C.P. Provincia: Deseo recibir:
1	El importe de mi pedido lo hago efectivo mediante: Cheque adjunto a nombre de: MANHATTAN TRANSFER, S.A. C/Roca y Batlle, 10-12, bajos.
1	08023 Barcelona

AUTOMANIA

CLEAR 30000 10 FOR A=23296 TO 23322:READ B:POKE A,B: NEXT A

20 DATA 221,33.0,64,17,0,27,62,255,55, 205,86,5,221,33,154,128,17,201,126,62, 255,55,205,86,5,201

30 RANDOMIZE USR 23296

40 POKE 53439, 255 : REM 255 VIDAS

50 RANDOMIZE USR 32923

10 REM **************

20 REM *THE RACE AGAINST TIME*

30 REM * TIEMPO INFINITO

40 REM * SPECTRUM

50 REM * POR JULIAN ROMERO

60 REM ************** 70 PRINT "

PON LA CINTA ORIGINAL"; "Y PULSA UNA TECLA": PAUSE 0

80 LOAD ""CODE: FOR N=23354 TO 23361:

READ A: POKE N, A: NEXT N 90 RANDOMIZE USR 23296

100 DATA 62,201,50,69,232,195,198,92

10 INK 4:PAPER 0:BORDER 0:CLEAR 24999 20 PRINT AT 11,1: INVERSE 1:"...MOLECUL E MAN IS LOADING ... "

30 INK 0

40 LOAD "" CODE: LOAD "" SCREEN\$

50 PRINT USR 23296:PCKE 64585,0:PRINT USR 57060

ADVANCE PIMBALL SIMULATOR

JUAN CARLOS SANCHEZ-88 10 REM

20 REM. ADVANCE PIMBALL SIMULATOR

30 REM 250 VIDAS

40 LOAD "" CODE

50 PRINT "INSERTA LA CINTA ORIGINAL

60 RANDOMIZE USR 24580

1 DATA 24580,6

2 DATA "31b45fdd2150c3110001",871

3 DATA "3eff37cd5605d20760dd".1202

4 DATA "21004011001b3eff37cd",718

"5605dd21006111ff9e3e".934 5 DATA

"ff.37cd560521b68636fa",1259 DATA

"c37c860000000000000000",453 7 DATA

DUN DARAC

10 BORDER 0: PAPER 0: INK 0: CLEAR 26887

20 LOAD "" SCREEN\$: PAPER 3: INK 3

30 PRINT AT 0,0:: LCAD "" CODE

40 POKE 41443,201 : RANDOMIZE USR 26888

Enemigos inmoviles

10 CLEAR 25599:LOAD""SCREEN\$:LOAD""CODE 43526,0:POKE 46888,52:PCKE POKE 47722,201:RUN USR 39000

Grabar en una cinta virgen y cargario antes del original. y proporcionara tiempo enlentecido y balas infinitas.

20 REM ** SUPER G-MAN

30 REM ** POR JULIAN ROMERO **

40 REM ******

50 CLS: PRINT " PON EL SUPER G-MAN ORIGINAL"; TAB 7; "Y PULSA UNA TECLA"

60 PAUSE 0: POKE 23624,0: POKE 23693,0 CLEAR 27999

70 LOAD ""CODE 16384: POKE 23306,195: RANDOMIZE USR 23296: BORDER 7

80 INPUT "VIDAS INFINITAS (S/N)"; A\$:

IF A\$="s" THEN POKE 32306,0

90 RAMDOMIZE USR 28000





das

pro

sen

mu

este

tro

Due

mo

los

fue

tos

cio

Eq

nar

F

I



Deseo recibir los siguientes títulos MSX: NOMBRE Y APELLIDOS COD. POSTAL DIRECCION

PROVINCIA

POBLACION FORMA DE PAGO: ☐ TALON NOMINATIVO A FAVOR DE MIND-GAMES, S.A.

☐ CONTRA REEMBOLSO



AHORA
LOS PROGRAMAS
PARA PC Y COMPATIBLES STEEL

desde 975 Ptas.

JOFT WARE

MRA PC Y COMPATIBLES

STA. CRUZ DE MARCENADO, 31. 28015 MADRID. TEL. 241 10 63 FAX 241 12 99 ≬

